



GUIDE D'UTILISATION

SYNAE

EVALUATION



11 août 2023

POINTS DE VIGILANCE

- Pour faciliter votre expérience utilisateur, nous vous conseillons d'accéder à Synaé avec Google Chrome
- Pré-requis : avoir créé un compte MPH et avoir des accès à Synaé actifs (voir guide Synaé création des comptes)
- Le guide s'adresse à l'ensemble des parties à l'évaluation, les différents acteurs sont matérialisés à l'aide des pastilles ci-dessous



**Référent
ESSMS**



**Référent
SMS**



Coordonnateur

SOMMAIRE

 1 CREATION DE LA MISSION D'EVALUATION PAR L'ESSMS	 2 RECEPTION DE LA MISSION D'EVALUATION PAR L'ORGANISME EVALUATEUR	 3 CREATION D'UNE EVALUATION (pour un ESSMS ou un regroupement d'ESSMS)	 4 DEBUTER UNE EVALUATION (pour un ESSMS ou un regroupement d'ESSMS)	 5 CREATION MANUELLE D'UNE GRILLE D'EVALUATION	 6 REASSIGNATION DES GRILLES
 7 GESTION DES EVALUATEURS	 8 REMPLISSAGE DES GRILLES	 9 CLOTURE DES GRILLES D'EVALUATION	 10 FORMULAIRE CRITERES IMPERATIFS	 11 SAISIE DE LA PRESENTATION DE L'ESSMS	 12 ACCES EN LECTURE SEULE AUX GRILLES CLOTUREES
 13 RESULTATS	 14 MODIFICATION D'UNE GRILLE CLOTUREE	 15 APPRECIATION GENERALE ET GENERATION DU PRE-RAPPORT D'EVALUATION	 16 RECEPTION DU PRE-RAPPORT PAR L'ESSMS	 17 RECEPTION DES OBSERVATIONS PAR L'ORGANISME EVALUATEUR	 18 GENERATION DU RAPPORT FINAL
 19 RECEPTION DU RAPPORT FINAL PAR L'ESSMS	 20 CREATION D'UNE NOUVELLE EVALUATION	 21 EVALUATION EN MODE HORS LIGNE (export et import d'une grille)			



1


CREATION DE LA MISSION D'EVALUATION PAR L'ESSMS

Création de la mission d'évaluation

Action à réaliser avant toute visite d'évaluation

1. Connectez vous à Synaé via ce lien :

<https://synae.has-sante.fr>



2. Saisissez l'identifiant et le mot de passe qui vous ont été transmis.

3. Cliquez sur « s'identifier »



Bienvenue dans Synaé

La Haute autorité de santé (HAS) met à disposition de tous les ESSMS engagés dans une démarche d'évaluation, et de tous les organismes accrédités autorisés à procéder aux évaluations des ESSMS, un système d'information appelé **Synaé**.

Synaé, plateforme collaborative sécurisée, permet :

- D'accéder à toutes les informations concernant les outils et méthodes d'évaluation.
- De dématérialiser les échanges entre les ESSMS, les Organismes accrédités et la HAS.
- De procéder tant aux auto-évaluations, qu'aux évaluations.

S'identifier

[Vous avez perdu/oublié votre mot de passe?](#)
[Vous n'avez pas de compte?](#)

Création de la mission d'évaluation

Référent
ESSMS



HAS

Synaé

Évaluation des établissements et services sociaux et médico-sociaux

CSAPA CH SELESTAT



AB

Arianne BUSQUE

Commencer une démarche

Auto-évaluation

Procéder à l'auto-évaluation de vos établissements ou services sociaux et médico-sociaux.

[Commencer la démarche →](#)

Évaluation par un organisme

Procéder à la création de vos évaluations et à leur suivi.

[Commencer la démarche →](#)

Cliquez sur « Commencer la démarche »

HAS

HAUTE AUTORITÉ DE SANTÉ

11 août 2023

Création de la mission d'évaluation



Commencer une démarche

L'évaluation est conduite par l'organisme avec lequel l'établissement ou le service a contractualisé et qui figure sur la liste publiée par la HAS.

L'évaluation est réalisée sur la base du référentiel national commun à tous les ESSMS en fonction des champs d'application retenus.

L'évaluation est à réaliser tous les 5 ans sur la base de la programmation pluriannuelle arrêtée par les autorités de tarification et de contrôle.

Elle s'appuie à la fois sur une analyse documentaire, l'observation des pratiques et le recueil du point de vue des différents acteurs considérés. Il s'agit d'une démarche collective et participative qui nécessite d'impliquer l'ensemble des professionnels et de croiser leurs regards avec celui des personnes accompagnées et leurs représentants.

Après la visite d'évaluation par l'organisme, ce dernier remet le rapport de visite à la structure, qui devra faire l'objet d'une diffusion large. Il servira notamment à alimenter le plan d'amélioration continue de la qualité de l'ESSMS.

JE CRÉE UNE MISSION D'ÉVALUATION

[← Retour à la page d'accueil](#)

Cliquez sur « Je crée une mission d'évaluation »

Création de la mission d'évaluation



Veuillez choisir l'organisme évaluateur et renseigner les informations générales de la mission d'évaluation.

Organisme évaluateur *

CEPEE CONSULTANT

Informations de l'organisme évaluateur

Dénomination sociale

CEPEE CONSULTANT

N° et libellé de la voie

74 RTE D'AMBIERLE

Code postal et localité de destination

42370 SAINT-HAON-LE-VIEUX

Pays

France

N° SIRET

79260282300025

Complément d'adresse

ESSMS évalué(s) *

CSAPA CH SELESTAT x

EHPAD DU NOUVEL HOP... x

Informations générales

Coût HT *

6350

Coût TTC *

7620

Date de contractualisation *

05/09/2022

1. Saisir le nom de l'organisme évaluateur avec lequel vous avez contractualisé (les autres champs se complètent automatiquement).

2. Cliquez ici et sélectionnez les ESSMS concernés par la mission

3. Saisir les autres informations

4. Cliquez sur « valider »

ABANDONNER

ENREGISTRER

VALIDER

Sans validation de votre part, l'organisme retenu ne reçoit pas la mission.

Création de la mission d'évaluation



HAS

Synaé

Évaluation des établissements et services sociaux et médico-sociaux

CSAPA CH SELESTAT



AB

Arianne BUSQUE

Organisme évaluateur *

CEPEE CONSULTANT

Informations de l'organisme évaluateur

Dénomination sociale

CEPEE CONSULTANT

N° SIRET

79260282300025

N° et libellé de la voie

74 RTE D'AMBIERLE

Complément d'adresse

Code postal et localité de destination

42370 SAINT-HAON-LE-VIEUX

Pays

France

ESSMS évalué(s) *

CSAPA CH SELESTAT

EHPAD DU NOUVEL HOP

Informations générales

Coût HT *

6350

Coût TTC *

7620

Date de contractualisation *

05/09/2022

Création d'une mission

Confirmez-vous la création et l'envoi de la mission à l'organisme retenu sélectionné ?

ABANDONNER

VALIDER

Cliquez sur « valider » pour confirmer la création de la mission et son envoi à l'organisme évaluateur

HAS

HAUTE AUTORITÉ DE SANTÉ

11 août 2023

Création de la mission d'évaluation

Référent
ESSMS

Mission d'évaluation (MISSION-8005) EN ATTENTE DE RÉPONSE PAR L'ORGANISME

Votre mission d'évaluation a bien été confiée à l'organisme évaluateur pour acceptation ou rejet.

Informations

Informations générales

Organisme évaluateur :
CEPEE CONSULTANT

Informations de l'organisme évaluateur

Dénomination sociale
CEPEE CONSULTANT

Adresse
74 RTE D'AMBIERLE

Code postal
42370 SAINT-HAON-LE-VIEUX

N° SIRET
79260282300025

Pays
France

ESSMS évalué(s)
CSAPA CH SELESTAT, EHPAD DU NOUVEL HOPITAL OBERNAI

Informations générales

Coût HT
6 350

Coût TTC
7 620

Date de contractualisation
05/09/22

Cliquez ici pour revenir
à l'accueil

**Vous avez créé la mission d'évaluation.
Cette dernière a été envoyée à l'organisme évaluateur
pour acceptation ou rejet.**



2

RECEPTION DE LA MISSION D'EVALUATION PAR L'ORGANISME EVALUATEUR

Réception d'une mission d'évaluation

Référent
SMS

1. Connectez vous à Synaé via ce lien :

<https://synae.has-sante.fr>

HAS | Synaé
Évaluation des établissements et services sociaux et médico-sociaux

2. Saisissez l'identifiant et le mot de passe qui vous ont été transmis.
3. Cliquez sur « s'identifier »

Bienvenue dans Synaé

La Haute autorité de santé (HAS) met à disposition de tous les ESSMS engagés dans une démarche d'évaluation, et de tous les organismes accrédités autorisés à procéder aux évaluations des ESSMS, un système d'information appelé **Synaé**.

Synaé, plateforme collaborative sécurisée, permet :

- D'accéder à toutes les informations concernant les outils et méthodes d'évaluation,
- De dématérialiser les échanges entre les ESSMS, les Organismes accrédités et la HAS,
- De procéder tant aux auto-évaluations, qu'aux évaluations.

S'identifier

[Vous avez perdu/oublié votre mot de passe?](#)
[Vous n'avez pas de compte?](#)

HAS
HAUTE AUTORITÉ DE SANTÉ

Synaé V 11

[Mentions légales](#)
[Guide utilisateur ESSMS](#)
[Guide utilisateur organisme](#)

Réception d'une mission d'évaluation



HAS

Synaé

Évaluation des établissements et services sociaux et médico-sociaux

CEPEE CONSULTANT



Eglantine BOSSE

Bienvenue dans Synaé

Dépôt du courrier de recevabilité et attestation d'accréditation

Déposer le courrier de recevabilité ou l'attestation d'accréditation qui vous a été adressé par l'instance nationale d'accréditation.

Conduite d'une évaluation externe

Accéder aux missions qui me sont confiées.

Les missions d'évaluation

Vous pouvez consulter les évaluations en cliquant sur l'identifiant de la mission d'évaluation.

N° de la mission	ESSMS évalué(s)	Réfèrent ESSMS	Date de création	Statut
MISSION-8005	CSAPA CH SELESTAT, EHPAD DU NOUVEL HOPITAL OBERNAI	Arianne BUSQUE	20/09/2022	EN ATTENTE DE RÉPONSE PAR L'ORGANISME

[Voir toutes →](#)

Accréditations

Vous pouvez consulter vos dossiers en cliquant sur l'identifiant Synaé.

Identifiant Synaé	Réfèrent SMS	Statut
A-2200	Eglantine BOSSE	COURRIER ACCEPTÉ

[Voir toutes →](#)

Cliquez ici pour ouvrir la mission

Réception d'une mission d'évaluation

Référent
SMS

CEPEE CONSULTANT



EB

Eglantine BOSSE

Mission d'évaluation (MISSION-8005)

EN ATTENTE DE RÉPONSE PAR L'ORGANISME

ACCEPTATION OU REJET DE LA MISSION D'ÉVALUATION

Informations

Informations générales

Organisme évaluateur :
CEPEE CONSULTANT

Informations de l'organisme évaluateur

Dénomination sociale
CEPEE CONSULTANT

N° et libellé de la voie
74 RTE D'AMBIERLE

Code postal et localité de destination
42370 SAINT-HAON-LE-VIEUX

N° SIRET
79260282300025

Complément d'adresse

;))

EHPAD DU NOUVEL HOPITAL OBERNAI

Informations générales

Coût HT
6 350

Coût TTC
7 620

Date de contractualisation
05/09/22

Cliquez ici pour accepter
ou rejeter la mission

Les informations
générales de la mission
s'affichent

Réception d'une mission d'évaluation

Situation n°1 : rejet de la mission



Informations générales

Coût HT

6 350

Coût TTC

7 620

Date de contractualisation

05/09/22

Sélectionner une réponse : *

☐ J'accepte la mission

☒ Je rejette la mission

1. Cliquez ici pour sélectionner votre réponse

Motif(s) de rejet *

Le coût TTC est incorrect.

2. Saisissez le motif de rejet

ABANDONNER

3. Cliquez ici pour valider votre choix

ENREGISTRER

VALIDER

Réception de la mission d'évaluation

Situation n°1 : rejet de la mission



Mission d'évaluation (MISSION-8005) **MISSION REFUSÉE**

La mission d'évaluation a été réassignée à l'ESSMS suite à votre réponse.

Informations

Informations générales

Organisme évaluateur :
CEPEE CONSULTANT

Informations de l'organisme évaluateur

Dénomination sociale
CEPEE CONSULTANT

N° SIRET
79260282300025

N° et libellé de la voie
74 RTE D'AMBIERLE

Complément d'adresse

Code postal et localité de destination
42370 SAINT-HAON-LE-VIEUX

Pays
France

ESSMS évalué(s)
CSAPA CH SELESTAT, EHPAD DU NOUVEL HOPITAL OBERNAI

Informations générales

Coût HT
6 350

Coût TTC
7 620

Date de contractualisation
05/09/22


Vous avez rejeté la mission, cette dernière a été renvoyée à l'ESSMS pour correction des informations.

Corrections par l'ESSMS si rejet de la mission

Situation n°1 : rejet de la mission



Un mail de notification vous indique que l'organisme évaluateur vous a adressé une réponse. Si l'organisme a rejeté la mission, merci de vous connecter à Synaé pour modifications.



Synaé
Évaluation des établissements et services sociaux et médico-sociaux

CSAPA CH SELESTAT

AB Arianne BUSQUE

Commencer une démarche

Auto-évaluation
Procéder à l'auto-évaluation de vos établissements ou services sociaux et médico-sociaux.
[Commencer la démarche →](#)

Évaluation par un organisme
Procéder à la création de vos évaluations et à leur suivi.
[Commencer la démarche →](#)

Les missions d'évaluation

N° de la mission	ESSMS évalué(s)	L'organisme évaluateur	Date de création	Statut
MISSION-8005	CSAPA CH SELESTAT, EHPAD DU NOUVEL HOPITAL OBERNAI	CEPEE CONSULTANT	20 septembre 2022	MISSION REFUSÉE

Voir toutes →

Cliquez ici pour ouvrir la mission

Corrections par l'ESSMS si rejet de la mission

Situation n°1 : rejet de la mission



Vous visualisez le(s) motif(s) de rejet.

Mission d'évaluation (MISSION-8005) **MISSION REFUSÉE** MODIFICATION APRÈS REFUS

Informations générales

Organisme évaluateur :
CEPEE CONSULTANT

Informations de l'organisme évaluateur

Dénomination sociale
CEPEE CONSULTANT

N° et libellé de la voie
74 RTE D'AMBIERLE

Code postal et localité de destination
42370 SAINT-HAON-LE-VIEUX

Pays
France

N° SIRET
79260282300025

Complément d'adresse

ESSMS évalué(s)
CSAPA CH SELESTAT, EHPAD DU NOUVEL HOPITAL OBERNAI

Informations générales

Coût HT
6 350

Coût TTC
7 620

Date de contractualisation
05/09/22

Réponse OA à la demande
Le coût TTC est incorrect.

Cliquez ici pour apporter les modifications

Corrections par l'ESSMS si rejet de la mission

Situation n°1 : rejet de la mission



Vous pouvez modifier les informations relatives à la mission d'évaluation.

Mission d'évaluation (MISSION-8005) **MISSION REFUSÉE**

Informations de l'organisme évaluateur

Dénomination sociale
CEPEE CONSULTANT

N° SIRET
79260282300025

N° et libellé de la voie
74 RTE D'AMBIERLE

Code postal et localité de destination
42370 SAINT-HAON-LE-VIEUX

Complément d'adresse
—

Pays
France

ESSMS évalué(s) *

CSAPA CH SELESTAT x EHPAD DU NOUVEL HOP... x

Informations générales

Coût HT *
6350

Coût TTC *
7850

Date de contractualisation *
05/09/2022

ABANDONNER

Cliquez ici pour valider → ENREGISTRER VALIDER

Corrections par l'ESSMS si rejet de la mission

Situation n°1 : rejet de la mission



HAS | Synaé
Évaluation des établissements et services sociaux et médico-sociaux

CSAPA CH SELESTAT | Arianne BUSQUE

Mission d'évaluation (MISSION-8005) **EN ATTENTE DE RÉPONSE PAR L'ORGANISME**

Votre mission d'évaluation a bien été confiée à l'organisme évaluateur pour acceptation ou rejet.

Informations

Informations générales

Organisme évaluateur :
CEPEE CONSULTANT

Informations de l'organisme évaluateur

Dénomination sociale
CEPEE CONSULTANT

N° et libellé de la voie
74 RTE D'AMBIERLE

Code postal et localité de destination
42370 SAINT-HAON-LE-VIEUX

Pays
France

N° SIRET
79260282300025

Complément d'adresse

Cliquez ici pour revenir à l'accueil

La mission d'évaluation est renvoyée à l'organisme évaluateur pour acceptation.

Réception d'une mission d'évaluation

Situation n°2 : acceptation d'une mission



Informations générales

Coût HT

6 350

Coût TTC

7 620

Date de contractualisation

05/09/22

Sélectionner une réponse : *

☒ J'accepte la mission

☐ Je rejette la mission

ABANDONNER

ENREGISTRER

VALIDER

1. Cliquez ici pour sélectionner votre réponse

2. Cliquez ici pour valider votre choix

Réception d'une mission d'évaluation

Situation n°2 : acceptation d'une mission



Mission d'évaluation (MISSION-8005) **EN COURS**

Le nombre d'évaluations à réaliser correspond au nombre de rapport attendu. Il est possible, sur autorisation de l'ATC, de regrouper plusieurs ESSMS sur une évaluation.

Création d'une ou plusieurs évaluations

Vous avez la possibilité de créer une ou plusieurs évaluations en sélectionnant le nombre correspondant.

Nombre d'évaluations à créer *

2

1. Sélectionnez le nombre d'évaluations que vous voulez réaliser dans le cadre de la mission*

ABANDONNER

ENREGISTRER

VALIDER

Informations

Informations générales

Organisme évaluateur :
CEPEE CONSULTANT

Informations de l'organisme évaluateur

Dénomination sociale
CEPEE CONSULTANT

N° et libellé de la voie
74 RTE D'AMBIERLE

Code postal et localité de destination
42370 SAINT-HAON-LE-VIEUX

N° SIRET
79260282300025

Complément d'adresse

2. Cliquez ici pour valider votre choix

* Deux possibilités :

- vous créez immédiatement toutes les évaluations comprises dans la mission
- vous créez les évaluations au fur et à mesure de leur programmation (cf. partie Création d'une nouvelle évaluation)



3

CREATION D'UNE EVALUATION **(pour un ESSMS ou un regroupement d'ESSMS)**

Création d'une évaluation



- La programmation des évaluations par les ATC peut correspondre à 2 types de situation :
 - 1 évaluation = 1 autorisation
 - 1 évaluation = un regroupement d'autorisations (plusieurs ESSMS)
- Donc, vous avez la possibilité de créer dans SYNAE une évaluation pour :
 - 1 ESSMS => 1 rapport par ESSMS
 - plusieurs ESSMS => 1 rapport pour plusieurs ESSMS autorisés

Création d'une évaluation



- Si vous réalisez une évaluation par regroupement d'ESSMS, vous avez la possibilité de :
 - créer autant de grilles que nécessaire pour le chapitre 1,
 - créer une grille chapitre 2 globale ou une grille chapitre 2 pour chaque ESSMS,
 - créer une ou plusieurs grilles CVS, en fonction du nombre d'ESSMS soumis à l'obligation de créer un CVS.
- Pour le chapitre 3, une grille commune à l'ensemble des structures évaluées sera automatiquement générée par SYNAE (les spécificités repérées lors de la visite d'évaluation sont à expliciter dans les commentaires)

Création d'une évaluation



- Si vous réalisez une évaluation par regroupement d'ESSMS, le rapport final présentera :
 - d'une part, les résultats de l'évaluation toutes structures confondues
 - d'autre part, les résultats par catégories de structures évaluées,
- Il est essentiel que vous fassiez apparaître dans les commentaires saisis, les spécificités repérées lors de la visite d'évaluation, que vous souhaitez mettre en avant dans le rapport d'évaluation.

Création d'une évaluation



Mission d'évaluation (MISSION-8005) **EN COURS**

Informations

Evaluations

N° de l'évaluation	ESSMS évalué	Coordonnateur	Statut
EVAL-6012			NOUVEAU
EVAL-6011			NOUVEAU

Informations générales

Organisme évaluateur :
CEPEE CONSULTANT

Informations de l'organisme évaluateur

Cliquez sur l'évaluation que vous voulez démarrer

Création d'une évaluation



Mission d'évaluation (MISSION-8005)
Évaluation (EVAL-6011) NOUVEAU

1. Cliquez sur « actions »

Informations

L'évaluation est en cours de création. Aucune information n'a encore été saisie.

2. Sélectionnez « Renseignement des informations générales »

ACTIONS ▾

- Renseignement des informations générales
- Supprimer l'évaluation

Création d'une évaluation



Mission d'évaluation (MISSION-8005) » Mission d'évaluation (MISSION-8005)
Nouveau : Évaluation

Veuillez choisir la structure pour laquelle vous souhaitez effectuer une évaluation.

Établissement et service social ou médico-social (ESSMS) *

EHPAD LES MAISONS DU DR OBERKIRCH

Liste des personnes chargées de l'évaluation

Constituez l'équipe à liste des personnes chargée de l'évaluation en cliquant sur "Ajouter un évaluateur".

Si vous ne trouvez pas l'évaluateur n'apparaît pas dans la liste, [créer son compte](#) aller d'abord sur [Mon Portail HAS](#), créer l'évaluateur en cliquant sur "Nouvel contact" puis donner accès à Synaé en cliquant sur le bouton "Actions" de la fiche du contact.

Prénom et Nom *	Coordonnateur
Roger FAURE	<input checked="" type="checkbox"/>
Audrey LEBEL	<input type="checkbox"/>

[Ajouter un évaluateur](#)

1. Saisir toutes les informations.
(sélectionner 1 ou plusieurs ESSMS
concerné par l'évaluation en cours).

2. Désignez un coordonnateur

Vous pouvez ajouter d'autres évaluateurs

3. Cliquez sur « continuer »

ABANDONNER

CONTINUER

Création d'une évaluation



Mission d'évaluation (MISSION-8005)

Évaluation (EVAL-6011)

EN COURS

SUPPRIMER L'ÉVALUATION



Le coordonnateur a été désigné avec succès bien été désigné et l'évaluation lui a été assignée pour la compléter.

Informations

Informations générales

Établissement et service social ou médico-social (ESSMS)

EHPAD LES MAISONS DU DR OBERKIRCH

Liste des personnes chargées de l'évaluation

Prénom et Nom *	Coordonnateur	
Roger FAURE	Oui	
Audrey LEBEL	Non	

L'évaluation a été créée et est envoyée au coordonnateur.

⋮
○

4

DEBUTER UNE EVALUATION

(pour un ESSMS ou un regroupement d'ESSMS)

Débuter une évaluation

Coordonnateur



HAS

Synaé

Évaluation des établissements et services sociaux et médico-sociaux

CEPEE CONSULTANT



Roger FAURE

Bienvenue dans Synaé

Une ou plusieurs évaluations est/sont en cours. Vous pouvez dès maintenant y accéder.

Mes évaluations

Vous pouvez consulter vos évaluations en cliquant sur leur N°.

N° de l'évaluation	ESSMS évalué	Coordonnateur	N° de la mission	Statut
EVAL-6011	EHPAD LES MAISONS DU DR OBERKIRCH	Roger FAURE	MISSION-8005	EN COURS

[Voir toutes →](#)

Les missions d'évaluation

Vous pouvez consulter les évaluations en cliquant sur l'identifiant de la mission d'évaluation.

N° de la mission	ESSMS évalué(s)	Référent ESSMS	Date de création	Statut
MISSION-8005	EHPAD LES BERGES DE L'EHN, EHPAD LES MAISONS DU DR OBERKIRCH	Arianne BUSQUE	20/09/2022	EN COURS

[Voir toutes →](#)

1. Cliquez sur l'évaluation

HAS

HAUTE AUTORITÉ DE SANTÉ

11 août 2023

Débuter une évaluation

Coordonnateur

Attention : il est impossible de supprimer la grille CVS une fois qu'elle a été créée.

Mission d'évaluation (MISSION-8005)
Nouveau : Évaluation

1

Renseignement des informations générales

2

Revue des activités et champs d'application

3

Assignment des grilles aux évaluateurs

Veuillez compléter les informations ci-dessous.

Établissement et service social ou médico-social (ESSMS)

EHPAD LES MAISONS DU DR OBERKIRCH

Titre de l'évaluation *

Evaluation EHPAS Maison Dr Oberkirch

ESSMS soumis à l'obligation d'avoir un Conseil de Vie Social (CVS)? *

☒ Oui

☐ Non

Date de début de visite de l'évaluation *

21/09/2022

Date de fin de visite de l'évaluation *

19/10/2022

Observations

1. Saisir les informations

ABANDONNER

2. Cliquez sur « Continuer »

CONTINUER

Débuter une évaluation

Cet écran présente les champs d'applications associés à l'ESSMS évalué.

Coordonnateur

Mission d'évaluation (MISSION-8005)
Nouveau : Évaluation



Renseignement des informations générales

2

Revue des activités et champs d'application

3

Assignation des grilles aux évaluateurs

En résumé, les activités et champs d'application ci-dessous sont directement reliés à la structure à évaluer.

Catégories d'établissement et service social ou médico-social et champs d'application

Catégories d'activités

✓ Etablissement d'hébergement pour personnes âgées dépendantes

Secteur(s)

✓ Médico-Social

Structure(s)

✓ Etablissement

Public(s)

✓ Personne âgée

ABANDONNER

PRÉCÉDENT

Cliquez sur « Continuer »

CONTINUER

Débuter une évaluation (si plusieurs ESSMS)

Coordonnateur

Deux choix sont possibles :

- Créer une grille du chapitre 2 pour tous les ESSMS évalués ou une par ESSMS évalué
- Créer une ou plusieurs grilles CVS

Mission d'évaluation (MISSION-36005)
Nouveau : Évaluation



Veuillez indiquer les choix opérés pour la création des grilles (Chapitre 2 et CVS)

Souhaitez-vous créer une grille du Chapitre 2 (Traceur ciblé) pour chaque ESSMS évalué ? ★

- ☐ Oui
☒ Non

Souhaitez-vous créer une grille CVS pour chaque ESSMS évalué ? ★

- ☒ Oui
☐ Non

Établissement géographique

Créer une grille CVS

EHPAD SOLFERINO



EHPAD LA ROSERAIE



EHPAD L'ECLAIRCIE



RÉSIDENCE AUTONOMIE NOTRE MAISON



1. Répondez aux questions posées
(attention : ce choix est définitif)

2. Si vous avez répondu OUI à la 2^{ème} question, sélectionnez le/les ESSMS pour lesquels vous souhaitez créer des grilles CVS

ABANDONNER

PRÉCÉDENT

3. Cliquez sur « Continuer »

CONTINUER

Débuter une évaluation (si plusieurs ESSMS)

Assignation des grilles aux évaluateurs



Pour le chapitre 3, la grille peut être assignée dans sa globalité ou par thématique (Attention : ce choix est définitif pour l'évaluation considérée).

Mission d'évaluation (MISSION-36005) » Mission d'évaluation (MISSION-36005)
Nouveau : Évaluation



Veuillez sélectionner le nom de l'évaluateur chargé de compléter chaque grille en renseignant la colonne "Responsable de la grille". Il vous sera possible de créer d'autres grilles d'évaluation pour le chapitre 1 (Accompagné traceur) après cette étape. Vous pouvez assigner les grilles des chapitres 2 et 3 globalement ou par thématiques.

Titre de la grille	Chapitre	ESSMS concerné(s)	Thématique	Méthode	Responsable de la grille
Chapitre 1 (Accompagné traceur)	Chapitre 1	Sélectionner..		Accompagné traceur	Sélectionner..
Chapitre 1 (Accompagné traceur)_1	Chapitre 1	Sélectionner..		Accompagné traceur	Sélectionner..
Chapitre 1 (Accompagné traceur)_2	Chapitre 1	Sélectionner..		Accompagné traceur	Sélectionner..
Chapitre 1 (Accompagné traceur)_3	Chapitre 1	RÉSIDENCE AUTONOMIE NOTRE MAISON		Accompagné traceur	Sélectionner..
Chapitre 1 (Accompagné traceur)_4	Chapitre 1	RÉSIDENCE AUTONOMIE NOTRE MAISON		Accompagné traceur	Sélectionner..
Chapitre 1 (Accompagné traceur)_5	Chapitre 1	RÉSIDENCE AUTONOMIE NOTRE MAISON		Accompagné traceur	Sélectionner..
Chapitre 2 (Traceur ciblé)	Chapitre 2		<input type="checkbox"/>	Traceur ciblé	Sélectionner..
Chapitre 3 (Audit système)	Chapitre 3		<input type="checkbox"/>	Audit système	Sélectionner..
Grille d'entretien avec les membres CVS		RÉSIDENCE AUTONOMIE NOTRE MAISON			Sélectionner..

Choisissez l'ESSMS concerné

Assignez chaque grille à un évaluateur.

Cochez la case si vous souhaitez assigner la grille par thématiques.

ABANDONNER

PRÉCÉDENT

Cliquez sur « Valider »

VALIDER

Débuter une évaluation (si un seul ESSMS)

Assignation des grilles aux évaluateurs

Coordonnateur

Pour les chapitres 2 et 3, les grilles peuvent être assignées dans leur globalité ou par thématique (Attention : ce choix est définitif pour l'évaluation considérée).

1 Renseignement des informations générales 2 Revue des activités et champs d'application 3 **Assignation des grilles aux évaluateurs**

Veuillez sélectionner le nom de l'évaluateur chargé de compléter chaque grille en renseignant la colonne "Responsable de la grille". Il vous sera possible de créer d'autres grilles d'évaluation pour le chapitre 1 (Accompagné traceur) après cette étape. Vous pourrez créer d'autres grilles pour le chapitre 1 ultérieurement. Vous pouvez assigner les grilles des chapitres 2 et 3 globalement ou par thématiques.

Titre de la grille	Chapitre	Thématique	Méthode	Responsable de la grille
Chapitre 1 (Accompagné traceur)_1	Chapitre 1		Accompagné traceur	Roger FAURE
Chapitre 1 (Accompagné traceur)_2	Chapitre 1		Accompagné traceur	Roger FAURE
Chapitre 1 (Accompagné traceur)_3	Chapitre 1		Accompagné traceur	Audrey LEBEL
Chapitre 2 (Traceur ciblé)	Chapitre 2	<input type="checkbox"/>	Traceur ciblé	Sélectionner...
Chapitre 3 (Audit système)	Chapitre 3	<input type="checkbox"/>	Audit système	Audrey LEBEL
Grille d'entretien avec les membres CVS				Audrey LEBEL

Assignez chaque grille à un évaluateur.

Cochez la case si vous souhaitez assigner la grille par thématiques.

ABANDONNER

PRÉCÉDENT

Cliquez sur « Valider »

VALIDER

Débuter une évaluation

Présentation de l'évaluation en cours



Mission d'évaluation (MISSION-8005)
Évaluation (EVAL-6011) **EN COURS**

Les grilles d'évaluation ont été créées et assignées.

Informations

Grilles

N° de la grille	Titre de la grille	Chapitre	Méthode	Responsable de la grille	Statut
GRI-31069	Chapitre 1 (Accompagné traceur)_3	Chapitre 1	Accompagné traceur	Audrey LEBEL	EN COURS
GRI-31068	Chapitre 1 (Accompagné traceur)_2	Chapitre 1	Accompagné traceur	Roger FAURE	EN COURS
GRI-31067	Chapitre 1 (Accompagné traceur)_1	Chapitre 1	Accompagné traceur	Roger FAURE	EN COURS
GRI-31070	Chapitre 2 (Traceur ciblé)	Chapitre 2	Traceur ciblé		EN COURS
GRI-31077	Continuité et fluidité des parcours	Chapitre 2	Traceur ciblé	Audrey LEBEL	EN COURS
GRI-31076	Accompagnement à la santé	Chapitre 2	Traceur ciblé	Audrey LEBEL	EN COURS

Permet de revenir à l'accueil

Numéro d'identification de la grille et lien pour l'ouvrir

Nom du responsable de la grille



5

CREATION MANUELLE D'UNE GRILLE D'EVALUATION

Création manuelle d'une grille d'évaluation

Coordonnateur

Dans tous les cas, vous pouvez créer des grilles supplémentaires pour le chapitre 1.
Cas particulier de l'évaluation multi-ESSMS : vous pouvez aussi créer des grilles CVS supplémentaires.

HAS

Synaé

Evaluation des établissements et services sociaux et médico-sociaux

CEPEE CONSULTANT

EB Eglantine BOSSE

Mission d'évaluation (MISSION-31003)
Évaluation (EVAL-33001) **EN COURS**

1. Cliquez sur « actions »

ACTIONS

Renseigner les informations générales

Créer une grille d'évaluation

Renseigner la présentation des ESSMS

Gérer les évaluateurs

Informations

2. Sélectionnez « Créer une grille d'évaluation »

Grilles

N° de la grille	Titre de la grille	ESSMS concerné(s)	Chapitre	Méthode	Responsable de la grille	Statut
GRI-59006	Chapitre 1 (Accompagné traceur)_5	CHRS EMERGENCES	Chapitre 1	Accompagné traceur	Eglantine BOSSE	EN COURS
GRI-59005	Chapitre 1 (Accompagné traceur)_4	CHRS EMERGENCES	Chapitre 1	Accompagné traceur	Eglantine BOSSE	EN COURS
GRI-59004	Chapitre 1 (Accompagné traceur)_3	CHRSU ENTRAIDE MONTELMAR LE TEIL	Chapitre 1	Accompagné traceur	Roger FAURE	EN COURS
GRI-59003	Chapitre 1 (Accompagné traceur)_2	CHU DIACONAT PROTESTANT	Chapitre 1	Accompagné traceur	Eglantine BOSSE	EN COURS
GRI-59002	Chapitre 1 (Accompagné traceur)_1	CHU DIACONAT PROTESTANT	Chapitre 1	Accompagné traceur	Eglantine BOSSE	EN COURS
GRI-59001	Chapitre 1 (Accompagné traceur)	CHU DIACONAT PROTESTANT	Chapitre 1	Accompagné traceur	Eglantine BOSSE	EN COURS
GRI-59007	Chapitre 2 (Traceur ciblé)		Chapitre 2	Traceur ciblé	Eglantine BOSSE	EN COURS
GRI-59008	Chapitre 3 (Audit système)		Chapitre 3	Audit système	Roger FAURE	EN COURS
GRI-59009	Grille d'entretien avec les membres CVS	CHRSU ENTRAIDE MONTELMAR LE TEIL			Roger FAURE	EN COURS

Création manuelle d'une grille d'évaluation (si un seul ESSMS)

Coordonnateur

Mission d'évaluation (MISSION-8005)

Évaluation (EVAL-6011)

EN COURS



Créer une grille d'évaluation

Titre de la grille*

Veuillez ne pas renseigner de données à caractère nominatives.

Chapitre 1 (Accompagné traceur)_grille4

Responsable de la grille*

Audrey LEBEL

ABANDONNER

ENREGISTRER

VALIDER

1. Donnez un titre à la grille

2. Assignez la grille

3. Cliquez sur « valider »

Création manuelle d'une grille d'évaluation (si plusieurs ESSMS)



Mission d'évaluation (MISSION-31003)
Évaluation (EVAL-33001) **EN COURS**

Créer une grille d'évaluation

La grille concerne *

☐ Chapitre 1 (Accompagné traceur)

☒ Grille d'entretien avec les membres CVS

Titre de la grille *

Grille d'entretien avec les membres CVS_CHRS

ESSMS concerné *

CHRS EMERGENCES

Responsable de la grille *

Roger FAURE

ABANDONNER


ENREGISTRER **VALIDER**

1. Indiquez le type de grille que vous souhaitez créer
2. Donnez un titre à la grille
3. Sélectionnez l'ESSMS concerné
4. Assignez la grille
5. Cliquez sur « valider »

Création manuelle d'une grille d'évaluation

Coordonnateur

La nouvelle grille est ajoutée à la liste

 **Synaé**
Évaluation des établissements et services sociaux et médico-sociaux

CEPEE CONSULTANT

EB Eglantine BOSSE

Mission d'évaluation (MISSION-31003)
Évaluation (EVAL-33001) **EN COURS**

ACTIONS

La grille d'évaluation a bien été créée.

Informations

Grilles

N° de la grille	Titre de la grille	ESSMS concerné(s)	Chapitre	Méthode	Responsable de la grille	Statut
GRI-59006	Chapitre 1 (Accompagné traceur)_5	CHRS EMERGENCES	Chapitre 1	Accompagné traceur	Eglantine BOSSE	EN COURS
GRI-59005	Chapitre 1 (Accompagné traceur)_4	CHRS EMERGENCES	Chapitre 1	Accompagné traceur	Eglantine BOSSE	EN COURS
GRI-59004	Chapitre 1 (Accompagné traceur)_3	CHRSU ENTRAIDE MONTELMAR LE TEIL	Chapitre 1	Accompagné traceur	Roger FAURE	EN COURS
GRI-59003	Chapitre 1 (Accompagné traceur)_2	CHU DIACONAT PROTESTANT	Chapitre 1	Accompagné traceur	Eglantine BOSSE	EN COURS
GRI-59002	Chapitre 1 (Accompagné traceur)_1	CHU DIACONAT PROTESTANT	Chapitre 1	Accompagné traceur	Eglantine BOSSE	EN COURS
GRI-59001	Chapitre 1 (Accompagné traceur)	CHU DIACONAT PROTESTANT	Chapitre 1	Accompagné traceur	Eglantine BOSSE	EN COURS
GRI-59007	Chapitre 2 (Traceur ciblé)		Chapitre 2	Traceur ciblé	Eglantine BOSSE	EN COURS
GRI-59008	Chapitre 3 (Audit système)		Chapitre 3	Audit système	Roger FAURE	EN COURS
GRI-60001	Grille d'entretien avec les membres CVS_CHRS	CHRS EMERGENCES			Roger FAURE	EN COURS
GRI-59009	Grille d'entretien avec les membres CVS	CHRSU ENTRAIDE MONTELMAR LE TEIL			Roger FAURE	EN COURS



6

REASSIGNATION DES GRILLES

Réassignation d'une grille

Coordonnateur

Tant qu'une grille n'est pas clôturée, elle peut toujours être réassignée.

Mission d'évaluation (MISSION-8005)

Évaluation (EVAL-6011)

EN COURS

ACTIONS ▾

La grille d'évaluation a bien été créée.

Informations

Grilles

N° de la grille	Titre de la grille	Chapitre	Méthode	Responsable de la grille	Statut
GRI-31082	Chapitre 1 (Accompagné traceur)_grille4	Chapitre 1	Accompagné traceur	Audrey LEBEL	EN COURS
GRI-31069	Chapitre 1 (Accompagné traceur)_3	Chapitre 1	Accompagné traceur	Audrey LEBEL	EN COURS
GRI-31068	Chapitre 1 (Accompagné traceur)_2	Chapitre 1	Accompagné traceur	Roger FAURE	EN COURS
GRI-31067	Chapitre 1 (Accompagné traceur)_1	Chapitre 1	Accompagné traceur	Roger FAURE	EN COURS
GRI-31070	Chapitre 2 (Traceur ciblé)	Chapitre 2	Traceur ciblé		EN COURS

Cliquez sur le n° de la grille que vous voulez réassigner pour l'ouvrir

Réaffectation d'une grille

Coordonnateur

Mission d'évaluation (MISSION-8005) > Évaluation (EVAL-6011)
Grille d'évaluation (GRI-31082) **EN COURS**

1. Cliquez sur « actions »

ACTIONS ▾

Réaffecter la grille

Télécharger la grille vide

Supprimer la grille

Informations

Nom de l'établissement **EHPAD LES MAISONS DU DR OBERKIRCH**

Titre de la grille **Chapitre 1 (Accompagné traceur)_grille4**

Nom du responsable **Audrey LEBEL**

Vous avez rempli **0%** de la grille.

2. Sélectionnez « Réaffecter la grille »

Réassignation d'une grille

Coordonnateur

Mission d'évaluation (MISSION-8005) > Évaluation (EVAL-6011)

Grille d'évaluation (GRI-31082) **EN COURS**



Réassigner la grille

Responsable de la grille *

Roger FAURE ▼

1. Choisissez un nouveau responsable pour la grille

ABANDONNER

ENREGISTRER

RÉASSIGNER

2. Cliquez sur « réassigner »

Réaffectation d'une grille

Coordonnateur

Nom du nouveau responsable de la grille

Informations

Nom de l'établissement **EHPAD LES MAISONS DU DR OBERKIRCH**

Titre de la grille **Chapitre 1 (Accompagné traceur)_grille4**

Nom du responsable **Roger FAURE**

Vous avez rempli **0%** de la grille.



7

GESTION DES ÉVALUATEURS

Gestion des évaluateurs

Coordonnateur

Pour ajouter ou retirer un membre à l'équipe en charge de l'évaluation.

Mission d'évaluation (MISSION-12001)
Évaluation (EVAL-g001) **EN COURS**

1. Cliquez sur « actions » →

Informations

Grilles

2. Sélectionnez « Gérer les évaluateurs » →

ACTIONS ▾

- Renseigner les informations générales
- Créer une grille d'évaluation
- Renseigner la présentation de l'ESSMS
- Gérer les évaluateurs

N° de la grille	Titre de la grille	Chapitre	Méthode	Responsable de la grille	Statut
GRI-35046	Chapitre 1 (Accompagné traceur)_3	Chapitre 1	Accompagné traceur	Roger FAURE	EN COURS
GRI-35045	Chapitre 1 (Accompagné traceur)_2	Chapitre 1	Accompagné traceur	Roger FAURE	EN COURS
GRI-35044	Chapitre 1 (Accompagné traceur)_1	Chapitre 1	Accompagné traceur	Roger FAURE	EN COURS
GRI-35047	Chapitre 2 (Traceur ciblé)	Chapitre 2	Traceur ciblé	Roger FAURE	EN COURS
GRI-35048	Chapitre 3 (Audit système)	Chapitre 3	Audit système	Roger FAURE	EN COURS

Gestion des évaluateurs

Coordonnateur

Mission d'évaluation (MISSION-8005)

Évaluation (EVAL-6011)

EN COURS



Liste des personnes chargées de l'évaluation

Constituez l'équipe à liste des personnes chargée de l'évaluation en cliquant sur "Ajouter un évaluateur".

Si vous ne trouvez pas l'évaluateur n'apparaît pas dans la liste, créez son compte allez d'abord sur [Mon Portail HAS](#), créez l'évaluateur en cliquant sur "Nouveau contact", puis donnez-lui accès à Synaé en cliquant sur le bouton "Actions" de la fiche du contact.

Prénom et Nom*	Coordonnateur	
Roger FAURE	Oui	
<input type="text" value="Audrey LEBEL"/>	Non	

+ Ajouter un évaluateur

Cliquez sur « ajouter un évaluateur »

ABANDONNER

ENREGISTRER

VALIDER

Gestion des évaluateurs

Ajouter un évaluateur titulaire d'un compte Synaé

Coordonnateur

Mission d'évaluation (MISSION-8005)

Évaluation (EVAL-6011) **EN COURS**

Liste des personnes chargées de l'évaluation

Constituez l'équipe à liste des personnes chargée de l'évaluation en cliquant sur "Ajouter un évaluateur".

Si vous ne trouvez pas l'évaluateur n'apparaît pas dans la liste, créez son compte allez d'abord sur [Mon Portail HAS](#), créez l'évaluateur en cliquant sur "Nouveau contact", puis donnez-lui accès à Synaé en cliquant sur le bouton "Actions" de la fiche du contact.

Prénom et Nom*	Coordonnateur	
Roger FAURE	Oui	
Audrey LEBEL	Non	
L	Non	
Eglantine BOSSE		
Audrey LEBEL		
Louis Robillard		

1. Commencez à saisir le nom de l'évaluateur à ajouter

2. Sélectionnez l'évaluateur à ajouter

3. Cliquez sur « valider »

ENREGISTRER VALIDER

Gestion des évaluateurs

Ajouter un évaluateur qui n'a pas de compte Synaé



Si l'évaluateur ne figure pas dans la liste, le référent SMS doit lui créer un compte et lui donner accès à Synaé à partir de « Mon Portail HAS » (cf. guide création des comptes).

Vous retrouverez ensuite cet évaluateur dans la liste.

Gestion des évaluateurs

Retirer un évaluateur

Coordonnateur

Mission d'évaluation (MISSION-8005)



Évaluation (EVAL-6011) **EN COURS**

Liste des personnes chargées de l'évaluation

Constituez l'équipe à liste des personnes chargée de l'évaluation en cliquant sur "Ajouter un évaluateur".

Si vous ne trouvez pas l'évaluateur n'apparaît pas dans la liste, créez son compte allez d'abord sur [Mon Portail HAS](#), créez l'évaluateur en cliquant sur "Nouveau contact", puis donnez-lui accès à Synaé en cliquant sur le bouton "Actions" de la fiche du contact.

1. Cliquez ici pour retirer l'évaluateur

Prénom et Nom*	Coordonnateur	
Roger FAURE	Oui	
Audrey LEBEL	Non	
Louis Robillard	Non	

+ Ajouter un évaluateur

2. Cliquez sur « valider »

ABANDONNER

ENREGISTRER

VALIDER



Attention : cet évaluateur ne doit plus avoir de grille active.

⋮
○

8

REEMPLISSAGE DES GRILLES

Remplissage des grilles

Ouverture d'une grille d'évaluation

Coordonnateur

Le Coordonnateur peut ouvrir les grilles qui lui sont assignées de deux façons :

1^{ère} possibilité - Depuis la page d'accueil Synaé :

Bienvenue dans Synaé

Une ou plusieurs évaluations est/sont en cours. Vous pouvez dès maintenant y accéder.

Cliquez ici pour ouvrir la grille qui vous est assignée

Mes grilles à évaluer

N° de la grille	Nom de la structure	Titre de la grille	Chapitre	Statut
GRI-31082	EHPAD LES MAISONS DU DR OBERKIRCH	Chapitre 1 (Accompagné traceur)_grille4	Chapitre 1	EN COURS
GRI-31074	EHPAD LES MAISONS DU DR OBERKIRCH	Coconstruction et personnalisation du projet d'accompagnement	Chapitre 2	EN COURS
GRI-31073	EHPAD LES MAISONS DU DR OBERKIRCH	Expression et participation de la personne accompagnée	Chapitre 2	EN COURS

[Voir toutes →](#)

Remplissage des grilles

Ouverture d'une grille d'évaluation

Coordonnateur

2^{ème} possibilité - Directement depuis la page de l'évaluation en cours

Mission d'évaluation (MISSION-8005)
Évaluation (EVAL-6011)

EN COURS

ACTIONS ▾



Informations

Grilles

Cliquez ici pour ouvrir la grille qui vous est assignée

N° de la grille	Titre de la grille	Chapitre	Méthode	Responsable de la grille	Statut
GRI-31082	Chapitre 1 (Accompagné traceur)_grille4	Chapitre 1	Accompagné traceur	Roger FAURE	EN COURS
GRI-31069	Chapitre 1 (Accompagné traceur)_3	Chapitre 1	Accompagné traceur	Audrey LEBEL	EN COURS
GRI-31068	Chapitre 1 (Accompagné traceur)_2	Chapitre 1	Accompagné traceur	Roger FAURE	EN COURS
GRI-31067	Chapitre 1 (Accompagné traceur)_1	Chapitre 1	Accompagné traceur	Roger FAURE	EN COURS
GRI-31070	Chapitre 2 (Traceur ciblé)	Chapitre 2	Traceur ciblé		EN COURS
GRI-31077	Continuité et fluidité des parcours	Chapitre 2	Traceur ciblé	Audrey LEBEL	EN COURS
GRI-31076	Accompagnement à la santé	Chapitre 2	Traceur ciblé	Audrey LEBEL	EN COURS

Remplissage des grilles

Ouverture d'une grille d'évaluation



La grille d'évaluation s'ouvre

1. Cliquez sur « Actions »

Mission d'évaluation (MISSION-8005) > Évaluation (EVAL-6011)
Grille d'évaluation (GRI-31082) **EN COURS**

Informations

Nom de l'établissement	EHPAD LES MAISONS DU DR OBERKIRCH	Nom du responsable	Roger FAURE
Titre de la grille	Chapitre 1 (Accompagné traceur)_grille4	Vous avez rempli 0% de la grille.	

ACTIONS ▾

- Remplir la grille
- Réassigner la grille
- Télécharger la grille vide
- Supprimer la grille


2. Sélectionnez « Remplir la grille »



Remplissage des grilles

Ouverture d'une grille d'évaluation

Evaluateur

Depuis la page d'accueil Synaé, cliquez ici pour ouvrir la grille qui vous est assignée

 **Synaé**
Évaluation des établissements et services sociaux et médico-sociaux

FJT-RESIDENCE ROCHECOLOMBE   Alain LAMOUR ▾

Bienvenue dans Synaé

Une auto-évaluation de votre structure est en cours. Une ou plusieurs grilles d'évaluation vous ont été assignées. Vous pouvez dès maintenant les remplir.

Mes grilles à évaluer

N° de la grille	Nom de la structure	Titre de la grille	Chapitre	Statut
GRI-13011	FJT-RESIDENCE ROCHECOLOMBE	Chapitre 1 (Accompagné traceur)	Chapitre 1	EN COURS

[Voir toutes →](#)

Remplissage des grilles

Exemple : chapitre 1

Coordonnateur
&
Evaluateur

Chaque grille d'évaluation correspond à un chapitre et affiche les cibles d'entretiens

Mission d'évaluation (MISSION-8005) > Évaluation (EVAL-6011)
Grille d'évaluation (GRI-31082) **EN COURS**

Remplir la grille

TÉLÉCHARGER LA GRILLE VIDE

Chapitre 1 (Méthode : Accompagne traceur)

Coter chaque élément d'évaluation (E.E) d'un critère dans la grille ci-dessous.

> Personne Accompagnée
> Professionnels

ABANDONNER ENREGISTRER

CLÔTURER

RF

Cliquez sur la cible avec laquelle
vous allez vous entretenir

Vous pouvez toujours enregistrer la grille en cours de remplissage et y revenir ultérieurement

Remplissage des grilles

Exemple : chapitre 1

Entretien avec la personne accompagnée

Coordonnateur
&
Evaluateur

Mission d'évaluation (MISSION-8005) > Évaluation (EVAL-6011)

Grille d'évaluation (GRI-31082) **EN COURS**

Remplir la grille

TÉLÉCHARGER LA GRILLE VIDE

Chapitre 1 (Méthode : Accompagné traceur)

Coter chaque élément d'évaluation (E.E) d'un critère dans la grille ci-dessous.

✓ Personne Accompagnée

Profil de la personne rencontrée

Veuillez ne pas indiquer de données personnelles permettant d'identifier la personne. ★



Entretien avec la personne
accompagnée sélectionné

Compléter le profil de la personne
accompagnée rencontrée

Remplissage des grilles

Exemple : chapitre 1

Entretien avec la personne accompagnée

La grille présente successivement :

- les thématiques
- les objectifs
- les critères
- les éléments d'évaluation

Coordonnateur
&
Evaluateur

Mission d'évaluation (MISSION-8005) > Évaluation (EVAL-6011)

Grille d'évaluation (GRI-31082) **EN COURS**

BIENTRAITANCE ET ÉTHIQUE

Objectif 1.1 : La personne accompagnée s'exprime sur la bientraitance.

Critère 1.1.1 : La personne accompagnée exprime sa perception de la bientraitance.

E.E. : La personne accompagnée est sollicitée pour exprimer sa perception de la bientraitance.

- ☐ 1 - Pas du tout satisfaisant
- ☐ 2 - Plutôt pas satisfaisant
- ☐ 3 - Plutôt satisfaisant
- ☐ 4 - Tout à fait satisfaisant
- ☐ ★ - Optimisé
- ☐ Non concerné
- ☐ Réponse inadaptée

Cliquez sur l'objectif pour faire apparaître les critères et les éléments d'évaluation

Remplissage des grilles

Cotation

Coordonnateur
&
Evaluateur

Chapitre 1 (Méthode : Accompagné traceur)

Coter chaque élément d'évaluation (E.E) d'un critère dans la grille ci-dessous.

Personne Accompagnée

Profil de la personne rencontrée

Veuillez ne pas indiquer de données personnelles permettant d'identifier la personne. ★

BIENTRAITANCE ET ETHIQUE

Objectif 1.1 : La personne accompagnée s'exprime sur la bientraitance.

Critère 1.1.1 : La personne accompagnée exprime sa perception de la bientraitance.

E.E. : La personne accompagnée est sollicitée pour exprimer sa perception de la bientraitance.

- ☐ 1 - Pas du tout satisfaisant
- ☐ 2 - Plutôt pas satisfaisant
- ☐ 3 - Plutôt satisfaisant
- ☐ 4 - Tout à fait satisfaisant
- ☐ ★ - Optimisé
- ☐ Non concerné
- ☐ Réponse inadaptée



**Cotez chaque élément d'évaluation à partir
des données recueillies**

Remplissage des grilles

Cotation

Coordonnateur
&
Evaluateur

Renseignez les informations complémentaires à la cotation

Objectif 2.4 : Les professionnels adaptent avec la personne son projet d'accompagnement au regard des risques auxquels elle est confrontée.

Critère 2.4.1 : Les professionnels adaptent le projet d'accompagnement aux risques de fugue ou de disparition auxquels la personne est confrontée.

E.E. : Les professionnels évaluent le risque de fugue ou de disparition pour la personne accompagnée.

- ☐ 1 - Pas du tout satisfaisant
- ☐ 2 - Plutôt pas satisfaisant
- ☐ 3 - Plutôt satisfaisant
- ☐ 4 - Tout à fait satisfaisant
- ☐ ★ - Optimisé
- ☐ Non concerné

Éléments de preuve consultés ★

Tous éléments de traçabilité dans le dossier de la personne qui perr
Éléments de preuve consultés
Procédure en cas de fugue ou de disparition, y compris disparition ir

Commentaires (axes forts, axes de progrès)

Merci d'indiquer les axes forts ou les axes de progrès identifiés pour
Axes forts ou de progrès identifiés

Éléments de justification ★

Merci de justifier le choix de la cotation « Non concerné »

Éléments de justification si cotation « non concerné »

⋮
○

9

CLOTURE DES GRILLES D'EVALUATION

Clôture des grilles

Coordonnateur
&
Evaluateur

Après avoir renseigné la grille vous pouvez la clôturer.



Attention : cette action est définitive.

Mission d'évaluation (MISSION-8005) > Évaluation (EVAL-6011) > Grille d'évaluation (GRI-31070)

Grille d'évaluation par thématique (GRI-31074) **EN COURS**

Éléments de preuve consultés *

Lorem ipsum dolor sit amet, consectetur adipiscing elit. Vestibulum aliquam, dolor in porttitor imperdiet, nulla dui feugiat turpis, id fringilla massa lorem non leo.

Commentaires (axes forts, axes de progrès) *

Praesent blandit iaculis auctor.

ABANDONNER

ENREGISTRER

Cliquez ici pour clôturer la grille

CLÔTURER

Clôture des grilles

Coordonnateurs
&
Evaluateur

Un écran de confirmation s'affiche

Mission d'évaluation (MISSION-8005) > Évaluation (EVAL-6011) > Grille d'évaluation (GRI-31070)
Grille d'évaluation par thématique (GRI-31073) **EN COURS**

Test observation

Commentaires (axes forts, axes de progrès) ★

Test comment

Confirmation de la clôture

X

Vous êtes sur le point de clôturer la grille. Cette action est définitive. Souhaitez-vous continuer?

ABANDONNER

OUI

ABANDONNER ENREGISTRER

Cliquez sur « oui » pour confirmer la clôture de la grille



10

FORMULAIRE CRITERES IMPERATIFS

Formulaire critères impératifs

Coordonnateurs
&
Evaluateur

Si des critères impératifs ont une cotation inférieure à « 4 » ou « * », un formulaire « critère impératif » doit être complété.
Cette action doit être réalisée après clôture de la grille d'évaluation correspondante.

Mission d'évaluation (MISSION-8005) > Évaluation (EVAL-6011) > Grille d'évaluation (GRI-31070)

Grille d'évaluation par thématique (GRI-31072) **EN COURS**



Renseigner le formulaire de critère(s) impératif(s)

RF

Veuillez compléter le formulaire « critère(s) impératif(s) ». Ce formulaire sera intégré au rapport d'évaluation.

Critère 2.2.1 : Les professionnels soutiennent la liberté d'aller et venir de la personne accompagnée.

Cotation : 3 >

Éléments de justification ★

Lorem ipsum dolor sit amet, consectetur adipiscing elit. Vestibulum aliquam, dolor in porttitor imperdiet, nulla dui feugiat turpis, id fringilla massa lorem non leo. Praesent blandit iaculis auctor.

Formulaire critères impératifs

Coordonnateur
&
Evaluateur

Après avoir saisi l'intégralité des éléments de justification dans le formulaire, vous pouvez le valider.

Critère 2.2.7 : L'ESSMS garantit la confidentialité et la protection des informations et données relatives à la personne accompagnée.

Cotation : 2 >

Éléments de justification ★

Lorem ipsum dolor sit amet, consectetur adipiscing elit. Vestibulum aliquam, dolor in porttitor imperdiet, nulla dui feugiat turpis, id fringilla massa. Lorem non leo. Praesent blandit iaculis auctor.

ABANDONNER

ENREGISTRER

VALIDER

Cliquez ici pour valider le formulaire



11

SAISIE DE LA PRESENTATION DE L'ESSMS

Saisie de la présentation de l'ESSMS

Coordonnateur

Cette action est possible à tout moment de l'évaluation.

Bienvenue dans Synaé

Aucune action ne vous a encore été assignée.

Les missions d'évaluation

Vous pouvez consulter les évaluations en cliquant sur l'identifiant de la mission d'évaluation.

N° de la mission	ESSMS évalué(s)	Référent ESSMS	Date de création	Statut
MISSION-8005	EHPAD LES BERGES DE L'EHN, EHPAD LES MAISONS DU DR OBERKIRCH	Arianne BUSQUE	20/09/2022	EN COURS

[Voir toutes →](#)

Cliquez ici pour ouvrir la mission d'évaluation

Saisie de la présentation de l'ESSMS

Coordonnateur

Mission d'évaluation (MISSION-8005) **EN COURS**

Informations

Evaluations

N° de l'évaluation	ESSMS évalué	Coordonnateur	Statut
EVAL-6012			NOUVEAU
EVAL-6011	EHPAD LES MAISONS DU DR OBERKIRCH	Roger FAURE	EN COURS

Cliquez ici pour ouvrir l'évaluation

Saisie de la présentation de l'ESSMS

Coordonnateur

1. Cliquez sur « Actions »

Mission d'évaluation (MISSION-8005)
Évaluation (EVAL-6011) **EN COURS**

Informations

Grilles

N° de la grille	Titre de la grille	Chapitre	Méthode	Responsable de la grille	Statut
GRI-31082	Chapitre 1 (Accompagné traceur)_grille4	Chapitre 1	Accompagné traceur	Roger FAURE	CLÔTURÉE
GRI-31069	Chapitre 1 (Accompagné traceur)_3	Chapitre 1	Accompagné traceur	Audrey LEBEL	CLÔTURÉE
GRI-31068	Chapitre 1 (Accompagné traceur)_2	Chapitre 1	Accompagné traceur	Roger FAURE	CLÔTURÉE
GRI-31067	Chapitre 1 (Accompagné traceur)_1	Chapitre 1	Accompagné traceur	Roger FAURE	CLÔTURÉE

ACTIONS

- Renseigner les informations générales
- Gérer les évaluateurs
- Créer une grille d'évaluation
- Renseigner la présentation ESSMS**

2. Sélectionnez « Renseigner la présentation de l'ESSMS »

Saisie de la présentation de l'ESSMS

Coordonnateur

Mission d'évaluation (MISSION-8005)

Évaluation (EVAL-6011)

EN COURS

Renseigner la présentation ESSMS

Présentation de l'ESSMS

Nom du Responsable *

Arianne Busque

La structure a-t-elle signé un CPOM? *



Oui



Non

Modalités d'accueil *

Permanent

Adresse de l'entité juridique *

23 Avenue Louis Pasteur 67600 Sélestat

Date d'ouverture *

05/09/2012

Date du CPOM (Contrat pluriannuel d'objectifs et de moyens) *

21/09/2019

Nombre de places *

75

Organisme gestionnaire

Statut *

Public

Activités *

Hébergement

Nombre d'ETP *

50

Autres informations

ABANDONNER

1. Saisissez les informations demandées

2. Cliquez sur « valider »

ENREGISTRER

VALIDER



12

ACCES EN LECTURE SEULE AUX GRILLES CLOTUREES

Accès en lecture seule aux grilles clôturées



Toutes les personnes en charge de l'évaluation et le Référent SMS peuvent accéder aux grilles et aux formulaires critères impératifs en lecture seule.

Bienvenue dans Synaé

Aucune action ne vous a encore été assignée.

Les missions d'évaluation

Vous pouvez consulter les évaluations en cliquant sur l'identifiant de la mission d'évaluation.

N° de la mission	ESSMS évalué(s)	Référent ESSMS	Date de création	Statut
MISSION-8005	EHPAD LES BERGES DE L'EHN, EHPAD LES MAISONS DU DR OBERKIRCH	Arianne BUSQUE	20/09/2022	EN COURS

[Voir toutes →](#)


Cliquez ici pour ouvrir la mission d'évaluation

Accès en lecture seule aux grilles clôturées



Mission d'évaluation (MISSION-8005)

EN COURS



Informations

Evaluations



N° de l'évaluation	ESSMS évalué	Coordonnateur	Statut
EVAL-6012	EHPAD LES BERGES DE L'EHN	Roger FAURE	SYNTHÈSE
EVAL-6011	EHPAD LES MAISONS DU DR OBERKIRCH	Roger FAURE	EN COURS

Cliquez ici pour ouvrir l'évaluation

Accès en lecture seule aux grilles clôturées



Grilles

N° de la grille	Titre de la grille	Chapitre	Méthode	Responsable de la grille	Statut
GRI-32010	Chapitre 1 (Accompagné traceur)_3	Chapitre 1	Accompagné traceur	Roger FAURE	CLÔTURÉE
GRI-32009	Chapitre 1 (Accompagné traceur)_2	Chapitre 1	Accompagné traceur	Roger FAURE	CLÔTURÉE
GRI-32008	Chapitre 1 (Accompagné traceur)_1	Chapitre 1	Accompagné traceur	Roger FAURE	CLÔTURÉE
GRI-32011	Chapitre 2 (Traceur ciblé)	Chapitre 2	Traceur ciblé	Roger FAURE	CLÔTURÉE
GRI-32012	Chapitre 3 (Audit système)	Chapitre 3	Audit système	Louis Robillard	CLÔTURÉE
GRI-32013	Grille d'entretien avec les membres CVS			Louis Robillard	CLÔTURÉE

Cliquez sur le numéro de la grille que vous souhaitez ouvrir

Accès en lecture seule aux grilles clôturées



Cliquez sur « grille » pour visualiser les cotations et commentaires



Cliquez sur « formulaire critère(s) impératif(s) » pour les visualiser (chapitres 2 et 3)



13

RESULTATS

Résultats

Coordonnateur

Après clôture de la totalité des grilles, vous pouvez accéder aux résultats de l'évaluation

1. Cliquez sur « Actions »

Mission d'évaluation (MISSION-8005)
Évaluation (EVAL-6012) **SYNTHÈSE**

Informations

Grilles

N° de la grille	Titre de la grille	Chapitre	Méthode	Responsable de la grille	Statut
GRI-32010	Chapitre 1 (Accompagné traceur)_3	Chapitre 1	Accompagné traceur	Roger FAURE	CLÔTURÉE
GRI-32009	Chapitre 1 (Accompagné traceur)_2	Chapitre 1	Accompagné traceur	Roger FAURE	CLÔTURÉE
GRI-32008	Chapitre 1 (Accompagné traceur)_1	Chapitre 1	Accompagné traceur	Roger FAURE	CLÔTURÉE
GRI-32011	Chapitre 2 (Traceur ciblé)	Chapitre 2	Traceur ciblé	Roger FAURE	CLÔTURÉE

ACTIONS ▾

- Résultat de l'évaluation
- Renseigner les informations générales
- Renseigner la présentation ESSMS

2. Sélectionnez « Résultats de l'évaluation »

Résultats

Synthèse des cotations

Coordonnateur

Dans l'onglet « Résultats » vous pouvez visualiser la synthèse des cotations, les éléments de preuve et de justifications saisis.

Mission d'évaluation (MISSION-8005)

Évaluation (EVAL-6012)

SYNTHÈSE

Résultats

Analyse des résultats

Graphes

↓ TÉLÉCHARGER LES RÉSULTATS

	Intitulé	Cotation	Niveau d'exigence	Éléments de preuve	Éléments justificatifs
✓ Chapitre 1	La personne	2,95			
✓ Thématique	Bienveillance et éthique	★			
✓ Objectif 11	La personne accompagnée s'exprime sur la bienveillance.	★			

Résultats

Synthèse des cotations

Coordonnateur

Vous avez la possibilité de télécharger les résultats de l'évaluation.

Mission d'évaluation (MISSION-8005)
Évaluation (EVAL-6012) **SYNTHÈSE**

Résultat de l'évaluation RF

A ce stade, vous pouvez visualiser les résultats saisis dans les grilles et y apporter des modifications (vous-même ou le responsable de la grille)

Résultats Analyse des résultats Graphes

[↓ TÉLÉCHARGER LES RÉSULTATS](#)

	Intitulé	Cotation	Niveau d'exigence	Éléments de preuve	Éléments justificatifs
✓ Chapitre 1	La personne	2,95			
✓ Thématique	Bienveillance et éthique	★			
✓ Objectif 11	La personne accompagnée s'exprime sur la bienveillance.	★			
✓ Critère 111	La personne accompagnée exprime sa perception de la bienveillance.	★	Standard		

Cliquez sur « télécharger les résultats »

Résultats

Analyse des résultats

Coordonnateur

Mission d'évaluation (MISSION-8005)
Évaluation (EVAL-6012) **SYNTHÈSE**

Résultats **Analyse des résultats** Graphes

▼ Critères Impératifs

Axes forts / éléments d'optimisation
Permettent à la structure d'identifier ses points forts et de les valoriser.

Critère 3.13.1 : L'ESSMS organise le recueil et le traitement des événements indésirables. Cotation : 4 >

Commentaire

Retravaillez vos commentaires directement dans l'encadré si nécessaire.

Cliquez sur « charger plus » pour afficher la totalité des critères

Critère 3.13.3 : Les professionnels
[Charger plus](#)

Résultats

Graphes

Coordonnateur

Dans l'onglet « Graphes » vous pouvez visualiser la représentation graphique des résultats.

Mission d'évaluation (MISSION-8005)

Évaluation (EVAL-6012)

SYNTHÈSE

Résultats

Analyse des résultats

Graphes

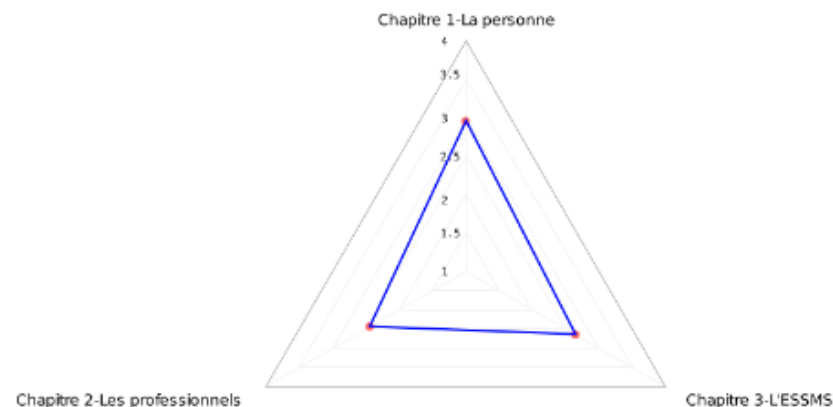
> Chapitre 1

> Chapitre 2

> Chapitre 3

✓ Niveau global atteint pas l'ESSMS

Cliquez sur « > » pour visualiser la représentation des résultats par thématiques



Résultats

Synthèse par catégorie d'ESSMS

Coordonnateur

Dans le cas d'une évaluation multi-ESSMS, 2 onglets supplémentaires apparaissent.

Le 1^{er} présente le tableau de synthèse des cotations pour chaque catégorie d'ESSMS évalués.

Mission d'évaluation (MISSION-36005)
Évaluation (EVAL-32001) **SYNTHÈSE**

Résultats de l'évaluation

A ce stade, vous pouvez visualiser les résultats saisis dans les grilles et y apporter des modifications (vous-même ou le responsable de la grille)

Résultats Analyse des résultats Graphes **Résultats par catégorie d'ESSMS** Graphes par catégorie d'ESSMS

✓ Etablissement d'hébergement pour personnes âgées dépendantes

	Intitulé	Cotation	Niveau d'exigence	Eléments de preuve	Eléments justificatifs
> Chapitre 1	La personne	2,72			
> Chapitre 2	Les professionnels	2,51			
> Chapitre 3	L'ESSMS	2,46			

✓ Résidences autonomie

	Intitulé	Cotation	Niveau d'exigence	Eléments de preuve	Eléments justificatifs
> Chapitre 1	La personne	2,79			
> Chapitre 2	Les professionnels	2,51			
> Chapitre 3	L'ESSMS	2,47			

HAS
HAUTE AUTORITÉ DE SANTÉ

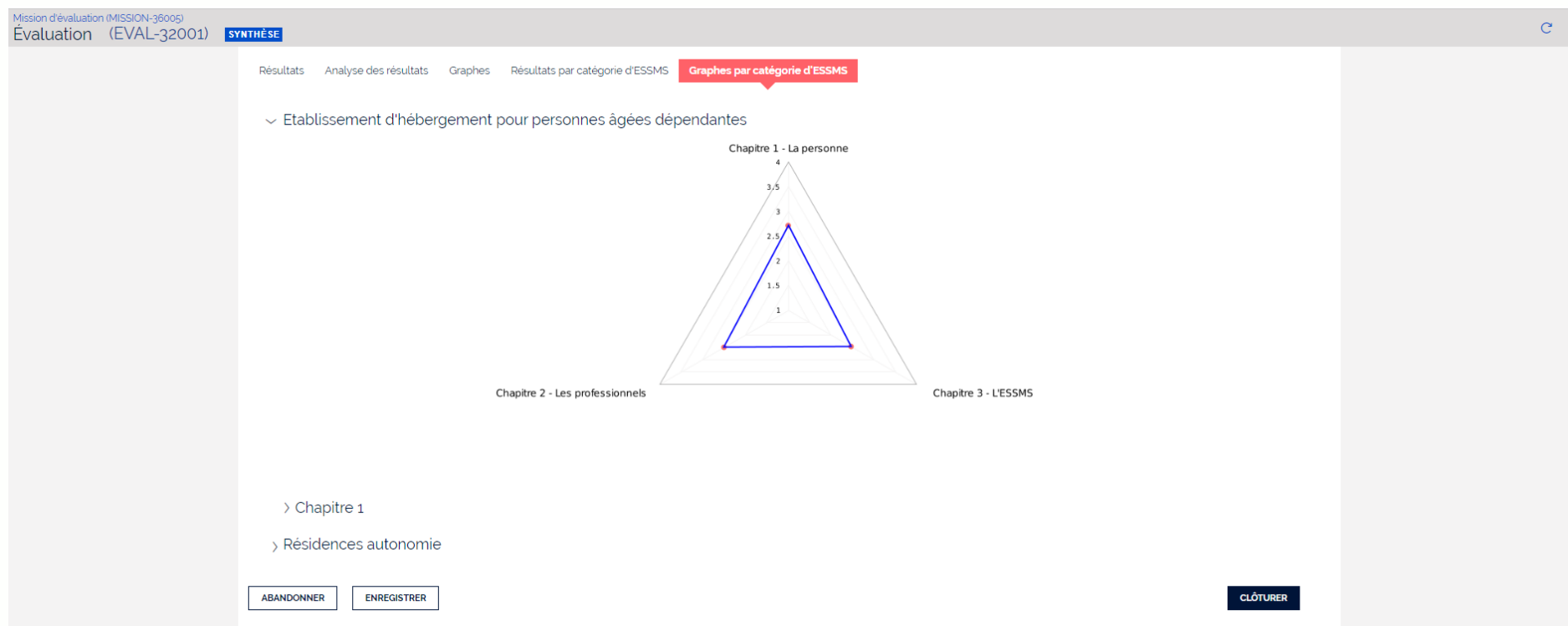
11 août 2023

Résultats

Graphes par catégorie d'ESSMS

Coordonnateur

Le 2nd permet de visualiser la représentation graphique des résultats par catégorie d'ESSMS.





14

MODIFICATION D'UNE GRILLE CLOTUREE

Modification d'une grille clôturée

Cette action est possible uniquement à l'étape de synthèse.

Seul le coordonnateur peut demander la modification des grilles clôturées.

Coordonnateur

Mission d'évaluation (MISSION-12001)

Évaluation (EVAL-9001)

SYNTHÈSE

A ce stade, vous pouvez visualiser les résultats saisis dans les grilles et y apporter des modifications (vous-même ou le responsable de la grille)

Résultats

Analyse des résultats

Graphes

↓ TÉLÉCHARGER LES RÉSULTATS

	Intitulé	Cotation	Niveau d'exigence	Éléments de preuve	Éléments justificatifs
> Chapitre 1	La personne	2,78			
> Chapitre 2	Les professionnels	2,43			
> Chapitre 3	L'ESSMS	2,67			

ABANDONNER

ENREGISTRER

CLÔTURER

Cliquez sur le numéro de la grille que vous souhaitez faire modifier

Informations

Grilles

N° de la grille	Titre de la grille	Chapitre	Méthode	Responsable de la grille	Statut
GRI-35046	Chapitre 1 (Accompagné traceur)_3	Chapitre 1	Accompagné traceur	Roger FAURE	CLÔTURÉE
GRI-35045	Chapitre 1 (Accompagné traceur)_2	Chapitre 1	Accompagné traceur	Roger FAURE	CLÔTURÉE
GRI-35044	Chapitre 1 (Accompagné traceur)_1	Chapitre 1	Accompagné traceur	Roger FAURE	CLÔTURÉE

Modification d'une grille clôturée

Coordonnateur

Mission d'évaluation (MISSION-8005) > Évaluation (EVAL-6012)

Grille d'évaluation (GRI-32012) **CLÔTURÉE**

MODIFIER LA GRILLE

Informations Grille Formulaire critère(s) impératif(s)

Nom de l'établissement	EHPAD LES BERGES DE L'EHN	Nom du responsable	Louis Robillard
Titre de la grille	Chapitre 3 (Audit système)	Vous avez rempli 100% de la grille.	

Cliquez sur « modifier la grille »

Modification d'une grille clôturée



Vous pouvez :

- Renvoyer la grille à son responsable ou vous l'attribuer
- Saisir un commentaire

Modifier la grille



Vous pouvez modifier ou renvoyer la grille à l'évaluateur qui l'a complétée.

Renvoyer la grille à: *

- ☐ Moi-même
- ☒ Le responsable de la grille

Commentaire

ABANDONNER

Cliquez sur « valider »

ENREGISTRER

VALIDER

Modification d'une grille clôturée

Coordonnateur

La grille est transmise pour révision à l'évaluateur sélectionné.

Mission d'évaluation (MISSION-8005) > Évaluation (EVAL-6012)

Grille d'évaluation (GRI-32012) **RÉVISION**

ACTIONS  

La grille a été transmise pour modification.

Informations

Nom de l'établissement	EHPAD LES BERGES DE L'EHN	Nom du responsable	Louis Robillard
Titre de la grille	Chapitre 3 (Audit système)	Vous avez rempli 100% de la grille.	



15

APPRECIATION GENERALE ET GENERATION DU PRE-RAPPORT D'EVALUATION

Appréciation générale et génération du pré-rapport d'évaluation

Coordonnateur

Après clôture de la synthèse, vous pouvez accéder au pré-rapport d'évaluation.



Attention : cette action est définitive.

Mission d'évaluation (MISSION-8005)
Évaluation (EVAL-6012) **SYNTHÈSE**

Résultat de l'évaluation RF

A ce stade, vous pouvez visualiser les résultats saisis dans les grilles et y apporter des modifications (vous-même ou le responsable de la grille)

Résultats Analyse des résultats **Graphes**

- > Chapitre 1
- > Chapitre 2
- > Chapitre 3
- > Niveau global atteint pas l'ESSMS

ABANDONNER ENREGISTRER

Cliquez sur « clôturer » → **CLÔTURER**

Appréciation générale et génération du pré-rapport d'évaluation

Coordonnateur

The screenshot shows the 'Mission d'évaluation (MISSION-8005)' interface for 'Évaluation (EVAL-6012)' in the 'SYNTHÈSE' tab. The main content area is titled 'Résultat de l'évaluation'. A blue banner states: 'A ce stade, vous pouvez visualiser les résultats saisis dans'. Below this, there are tabs for 'Résultats', 'Analyse des résultats', and 'Graphes'. A list of items is shown: '> Chapitre 1', '> Chapitre 2', '> Chapitre 3', and '> Niveau global atteint pas l'ESSMS'. At the bottom left are 'ABANDONNER' and 'ENREGISTRER' buttons. At the bottom right is a 'CLÔTURER' button. A modal dialog titled 'Confirmation de la clôture' is open, asking 'Vous êtes sur le point de clôturer la synthèse. Cette action est définitive, souhaitez-vous continuer?'. It contains 'ABANDONNER' and 'OUI' buttons. A red circle highlights the 'OUI' button, with a red arrow pointing to it from the text below.

Cliquez sur « oui » pour confirmer la clôture de la synthèse

Appréciation générale et génération du pré-rapport d'évaluation

Coordonnateur


Après clôture de la synthèse, vous pouvez visualiser le pré-rapport (hors appréciations générales)

Mission d'évaluation (MISSION-8005)
Évaluation (EVAL-6012) **PRÉ-RAPPORT**

Attention après la fin de la visite d'évaluation, vous avez 1 mois pour transmettre le pré-rapport à l'ESSMS.

Génération du pré-rapport d'évaluation
ÉCHÉANCE **DANS 1 MOIS**

Veuillez renseigner l'appréciation générale pour finalisation du pré-rapport d'évaluation

 Pre_rapport_20220926.pdf 26 sept. 22 12:13:07

Appréciations générales ★

Lorem ipsum dolor sit amet, consectetur adipiscing elit, sed do eiusmod tempor incididunt ut labore et dolore magna aliqua. Ut enim ad minim veniam, quis nostrud exercitation ullamco laboris nisi ut aliquip ex ea commodo consequat.

Visualisez le pré-rapport en cliquant ici

Saisissez l'appréciation générale

Appréciation générale et génération du pré-rapport d'évaluation

Coordonnateur

Vous pouvez toujours saisir ou modifier la présentation de l'ESSMS.

Mission d'évaluation (MISSION-8005)
Évaluation (EVAL-6012) **PRÉ-RAPPORT**

Attention après la fin de la visite d'évaluation, vous avez 1 mois pour transmettre le pré-rapport à l'ESSMS.

La structure a-t-elle signé un CPOM? ★ <input checked="" type="radio"/> Oui <input type="radio"/> Non	Date du CPOM (Contrat pluriannuel d'objectifs et de moyens) ★ 10/09/2020	Activités ★ Hébergement
Modalités d'accueil ★ Temporaire	Nombre de places ★ 56	Nombre d'ETP ★ 29
GMP (Gir moyen pondéré) ★ 4.5	PMP (Pathos moyen pondéré) ★ 5.6	Adresse de l'entité juridique ★ 23 Avenue Louis Pasteur 67600 Sélestat
Organisme gestionnaire	Autres informations	

ABANDONNER ENREGISTRER VALIDER

Appréciation générale et génération du pré-rapport d'évaluation

Coordonnateur

Vous pouvez générer le pré-rapport d'évaluation après avoir saisi tous les éléments requis.

⚠ Attention : cette action est définitive.

Mission d'évaluation (MISSION-10010)
Évaluation (EVAL-8012) **PRÉ-RAPPORT**

Attention après la fin de la visite d'évaluation, vous avez 1 mois pour transmettre le pré-rapport à l'ESSMS.

Présentation de l'ESSMS

Nom du Responsable *	Date d'ouverture *	Statut *
<input type="text" value="Arianne Busque"/>	<input type="text" value="01/09/2004"/>	<input type="text" value="Privé"/>
La structure a-t-elle signé un CPOM? *	Activités *	Modalités d'accueil *
<input type="radio"/> Oui <input checked="" type="radio"/> Non	<input type="text" value="Accompagnement"/>	<input type="text" value="Externat"/>
Nombre de places installées ? *	Nombre d'ETP *	Adresse de l'entité juridique *
<input type="text" value="15"/>	<input type="text" value="7"/>	<input type="text" value="75 Rue Georges Charpak 01170 Gex"/>
Organisme gestionnaire	Autres informations	
<input type="text"/>	<input type="text"/>	

ABANDONNER

Cliquez sur « valider » pour envoyer le pré-rapport d'évaluation à l'ESSMS

ENREGISTRER **VALIDER**

Appréciation générale et génération du pré-rapport d'évaluation

Coordonnateur

Mission d'évaluation (MISSION-10010)
Évaluation (EVAL-8012) **RAPPORT FINAL**

Présentation de l'ESSMS

Nom du Responsable ★
Arianne Busque

Date d'ouverture ★
01/09/2009

Statut ★
Privé

La structure a-t-elle signé un CPOM? ★
☐ Oui ☒ Non

Nombre de places installées ? ★

Organisme gestionnaire

ABANDONNER ENREGISTRER

Informations

Confirmation de la clôture

Vous êtes sur le point de créer le rapport final d'évaluation. Cette action est définitive, souhaitez-vous continuer ?

ABANDONNER OUI

CLÔTURER

Cliquez sur « oui » pour confirmer l'envoi à l'ESSMS



16

RECEPTION DU PRE-RAPPORT PAR L'ESSMS

Réception du pré-rapport par l'ESSMS



Vous recevez un mail dès envoi du pré-rapport par l'organisme évaluateur.

Commencer une démarche

1. Connectez vous à votre compte Synaé

Auto-évaluation

Procéder à l'auto-évaluation de vos établissements ou services sociaux et médico-sociaux.

[Commencer la démarche →](#)

Évaluation par un organisme

Procéder à la création de vos évaluations et à leur suivi.

[Commencer la démarche →](#)

Les missions d'évaluation

N° de la mission	ESSMS évalué(s)	L'organisme évaluateur	Date de création	Statut
MISSION-8005	EHPAD LES BERGES DE L'EHN, EHPAD LES MAISONS DU DR OBERKIRCH	CEPEE CONSULTANT	20 septembre 2022	EN COURS

[Voir toutes →](#)

2. Ouvrez la mission en cliquant sur son numéro

Réception du pré-rapport par l'ESSMS



Mission d'évaluation (MISSION-8005) **EN COURS**

Informations

Evaluations

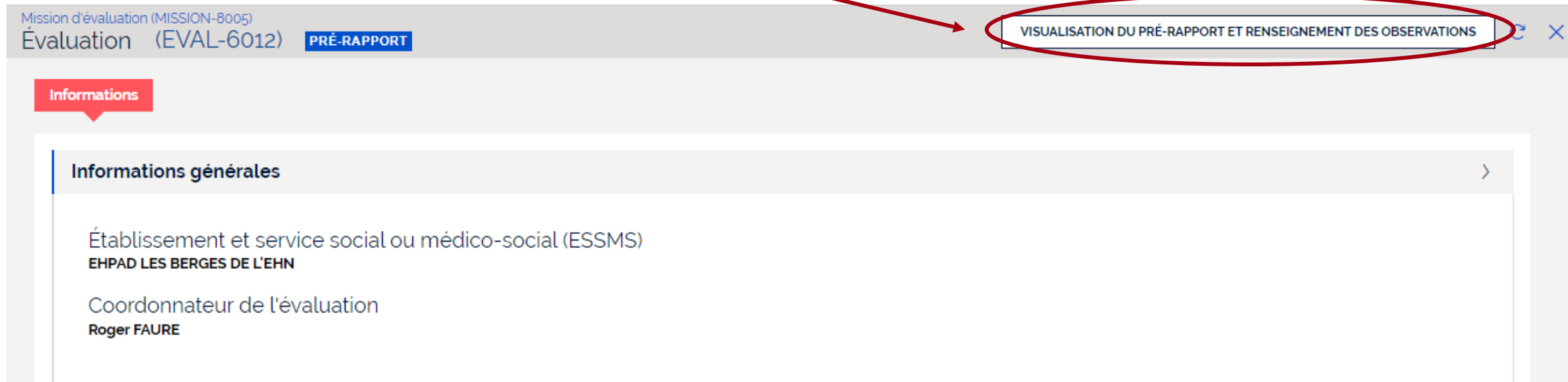
N° de l'évaluation	ESSMS évalué	Coordonnateur	Statut
EVAL-6012	EHPAD LES BERGES DE L'EHN	Roger FAURE	PRÉ-RAPPORT
EVAL-6011	EHPAD LES MAISONS DU DR OBERKIRCH	Roger FAURE	EN COURS

Ouvrez l'évaluation avec le statut « pré-rapport » en cliquant sur son numéro

Réception du pré-rapport par l'ESSMS



Cliquez ici pour accéder au pré-rapport

The screenshot shows a web interface for the Haute Autorité de Santé (HAS). At the top, there is a header bar with the text "Mission d'évaluation (MISSION-8005)" and "Évaluation (EVAL-6012)". To the right of this text is a blue button labeled "PRÉ-RAPPORT". Further right, a link "VISUALISATION DU PRÉ-RAPPORT ET RENSEIGNEMENT DES OBSERVATIONS" is circled in red. A red arrow points from the text "Cliquez ici pour accéder au pré-rapport" to this circled link. Below the header, there is a section titled "Informations" with a red tab. Under this tab, there is a sub-section "Informations générales" with a right-pointing arrow. The content of this section includes "Établissement et service social ou médico-social (ESSMS)" with the value "EHPAD LES BERGES DE L'EHN", and "Coordonnateur de l'évaluation" with the value "Roger FAURE".

Mission d'évaluation (MISSION-8005)
Évaluation (EVAL-6012) **PRÉ-RAPPORT**

Informations

Informations générales >

Établissement et service social ou médico-social (ESSMS)
EHPAD LES BERGES DE L'EHN

Coordonnateur de l'évaluation
Roger FAURE

Réception du pré-rapport par l'ESSMS




Vous pouvez télécharger le pré-rapport pour en prendre connaissance.

Mission d'évaluation (MISSION-10010)
Évaluation (EVAL-8012) **PRÉ-RAPPORT**

Attention à réception du pré-rapport d'évaluation, vous avez 1 mois pour transmettre vos observations à l'organisme évaluateur.

Visualisation du pré-rapport et renseignement des observations
ÉCHÉANCE **DANS 29 JOURS**

Le pré-rapport d'évaluation vous a été transmis. Attention, il ne s'agit pas du rapport final. Vous pouvez le télécharger ou le consulter en ligne et y apporter vos observations dans les rubriques prévues à cet effet.

 20220929_pre_rapport_CHRS BIBIAN...
20 sept 22 17:21:16

Cliquez ici pour télécharger le pré-rapport d'évaluation

Chapitre 1

Réception du pré-rapport par l'ESSMS



Si vous avez des observations à réaliser, saisissez-les directement dans les encadrés, chapitre par chapitre.

 **Attention :** vous avez un mois pour transmettre vos observations à l'organisme évaluateur.

Chapitre 3

Vous n'avez pas pris en compte les documents fournis pour les critères 2.2.5 et 2.2.6.

Saisissez vos observations

Observation générale

Le nombre d'ETP n'est pas le bon on est 6 au lieu de 5.
Pareil pour le nombre de place nous accompagnons 17 personnes|

ABANDONNER

ENREGISTRER

Cliquez sur « clôturer » pour envoyer vos observations à l'organisme évaluateur

CLÔTURER

Réception du pré-rapport par l'ESSMS



Mission d'évaluation (MISSION-8005)
Évaluation (EVAL-6012) **PRÉ-RAPPORT**

Attention à réception du pré-rapport d'évaluation, vous avez 1 mois pour transmettre vos observations à l'organisme évaluateur.

Chapitre 3

Observation générale
Rien à signaler.

ABANDONNER ENREGISTRER CLÔTURER

Confirmation de la clôture

X

Vous êtes sur le point d'envoyer le pré-rapport d'évaluation avec vos observations. Cette action est définitive, souhaitez-vous continuer ?

ABANDONNER OUI

Cliquez sur « oui » pour confirmer l'envoi à l'organisme évaluateur



17

RECEPTION DES OBSERVATIONS PAR L'ORGANISME EVALUATEUR

Réception des observations par l'organisme évaluateur

Coordonnateur

Vous recevez un mail dès envoi des observations par l'ESSMS.

Bienvenue dans Synaé

1. Connectez vous à votre compte Synaé

Une ou plusieurs évaluations est/sont en cours. Vous pouvez dès maintenant y accéder.

Mes évaluations

Vous pouvez consulter vos évaluations en cliquant sur leur N°.

N° de l'évaluation	ESSMS évalué	Coordonnateur	N° de la mission	Statut
EVAL-6012	EHPAD LES BERGES DE L'EHN	Roger FAURE	MISSION-8005	SYNTHÈSE

[Voir toutes →](#)

2. Ouvrez l'évaluation en cliquant sur son numéro

Les missions d'évaluation

Vous pouvez consulter les évaluations en cliquant sur l'identifiant de la mission d'évaluation.

N° de la mission	ESSMS évalué(s)	Référent ESSMS	Date de création	Statut
MISSION-8005	EHPAD LES BERGES DE L'EHN, EHPAD LES MAISONS DU DR OBERKIRCH	Arianne BUSQUE	20/09/2022	EN COURS

[Voir toutes →](#)

Réception des observations par l'organisme évaluateur

Coordonnateur

Mission d'évaluation (MISSION-10010)

Évaluation (EVAL-8012)

SYNTHÈSE

Observations de l'ESSMS

Résultats

Analyse des résultats

Graphes



20220929_pre_rapport_CHRS BIBIAN_

29 sept. 22 17:21:16

Chapitre 1

Aucune observation apportée par l'ESSMS.

Chapitre 2

Aucune observation apportée par l'ESSMS.

Chapitre 3

Aucune observation apportée par l'ESSMS.

Observation générale

Merci de modifier les critères 2.2.5, 2.2.6 et 3.10.1 ainsi que le 3.10.2

ABANDONNER

ENREGISTRER

CLÔTURER

Les observations de l'ESSMS sont présentées chapitre par chapitre

Suite aux observations faites, vous pouvez :

- Modifier ou compléter les grilles (cf. partie modification des grilles) et la synthèse.
- Clôturer définitivement l'évaluation

Réception des observations par l'organisme évaluateur

Si modifications après observations de l'ESSMS

Coordonnateur

Si des modifications ont été apportées suite aux observations de l'ESSMS, il vous faut actualiser la page pour mise à jour de la synthèse (idem partie « Résultats » du guide).

Mission d'évaluation (MISSION-10010)

Évaluation (EVAL-8012)

SYNTHÈSE



Grilles

N° de la grille	Titre de la grille	Chapitre	Méthode	Responsable de la grille	Statut
GRI-34044	Chapitre 1 (Accompagné traceur)_3	Chapitre 1	Accompagné traceur	Roger FAURE	CLÔTURÉE
GRI-34043	Chapitre 1 (Accompagné traceur)_2	Chapitre 1	Accompagné traceur	Roger FAURE	CLÔTURÉE
GRI-34042	Chapitre 1 (Accompagné traceur)_1	Chapitre 1	Accompagné traceur	Audrey LEBEL	CLÔTURÉE
GRI-34045	Chapitre 2 (Traceur ciblé)	Chapitre 2	Traceur ciblé	Roger FAURE	CLÔTURÉE
GRI-34046	Chapitre 3 (Audit système)	Chapitre 3	Audit système	Roger FAURE	CLÔTURÉE
GRI-34047	Grille d'entretien avec les membres CVS			Roger FAURE	CLÔTURÉE

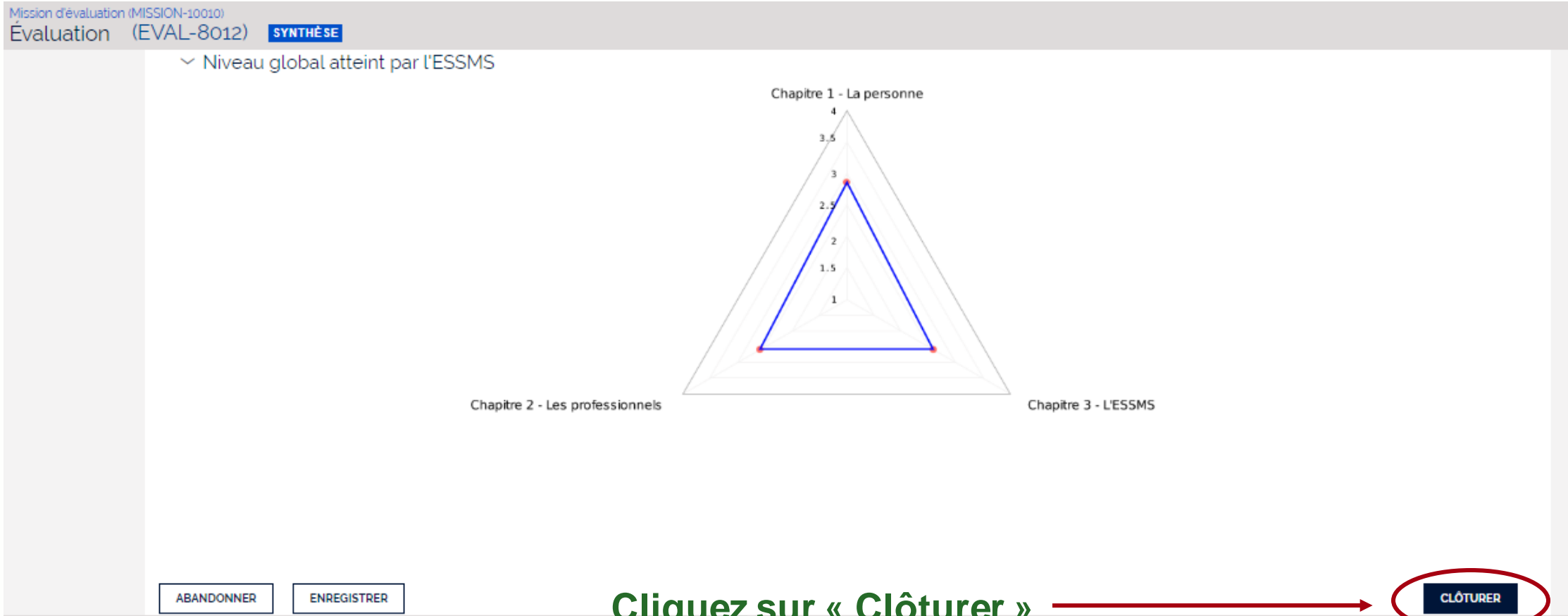
Cliquez ici pour actualiser

Réception des observations par l'organisme évaluateur

Si modifications après observations de l'ESSMS

Coordonnateur

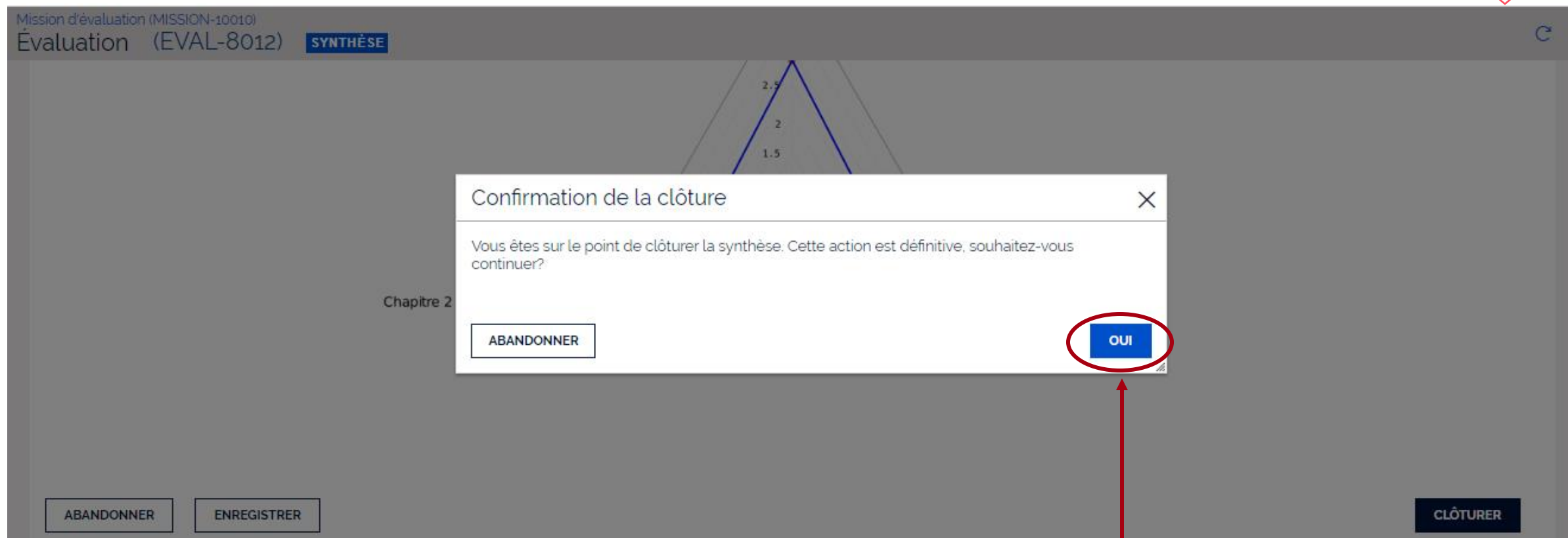
Si vous avez mis à jour la synthèse, il faut la clôturer pour générer le rapport final.



Réception des observations par l'organisme évaluateur

Si modifications après observations de l'ESSMS

Coordonnateur



Cliquez sur « Oui »



18

GENERATION DU RAPPORT FINAL

Génération du rapport final

Coordonnateur

Mission d'évaluation (MISSION-8005)
Évaluation (EVAL-6012) **RAPPORT FINAL**

Envoyer le rapport final

Veuillez visualiser le rapport final avant sa transmission à l'ESSMS.

 Rapport_final_20220926.pdf
26 sept. 22 21:06:40

Visualisez le rapport final en cliquant ici

Présentation de l'ESSMS

Nom du Responsable ★
Arianne Busque

Date d'ouverture ★
04/09/2017

Statut ★
Public

La structure a-t-elle signé un CPOM? ★

Date du CPOM (Contrat pluriannuel d'objectifs et de moyens) ★

Activités ★

Génération du rapport final

Coordonnateur

Vous pouvez encore compléter ou modifier la présentation de l'ESSMS.

Mission d'évaluation (MISSION-8005)
Évaluation (EVAL-6012) **RAPPORT FINAL**

Présentation de l'ESSMS

Nom du Responsable *	Date d'ouverture *	Statut *
Arianne Busque	04/09/2017	Public
La structure a-t-elle signé un CPOM? *	Date du CPOM (Contrat pluriannuel d'objectifs et de moyens) *	Activités *
<input checked="" type="radio"/> Oui <input type="radio"/> Non	10/09/2020	Hébergement
Modalités d'accueil *	Nombre de places *	Nombre d'ETP *
Temporaire	56	29
GMP (Gir moyen pondéré) *	PMP (Pathos moyen pondéré) *	Adresse de l'entité juridique *
4.5	5.6	23 Avenue Louis Pasteur 67600 Sélestat
Organisme gestionnaire	Autres informations	

ABANDONNER **ENREGISTRER** **CLÔTURER**

Cliquez sur « clôturer » pour envoyer le rapport d'évaluation à l'ESSMS

Génération du rapport final

Coordonnateur

Mission d'évaluation (MISSION-10010)
Évaluation (EVAL-8012) **RAPPORT FINAL**

Présentation de l'ESSMS

Nom du Responsable ★
Arianne Busque

Date d'ouverture ★
01/09/2009

Statut ★
Privé

La structure a-t-elle signé un CPOM? ★
☐ Oui ☒ Non

Nombre de places installées ? ★

Organisme gestionnaire

ABANDONNER ENREGISTRER

Informations

Confirmation de la clôture

Vous êtes sur le point de créer le rapport final d'évaluation. Cette action est définitive, souhaitez-vous continuer ?

ABANDONNER OUI

CLÔTURER

Cliquez sur « Oui »

Génération du rapport final

Coordonnateur

Le rapport d'évaluation a bien été transmis à l'ESSMS.

Mission d'évaluation (MISSION-8005)

Évaluation (EVAL-6012)

RAPPORT FINAL



Le rapport final d'évaluation a été transmis à l'ESSMS.

Informations

Grilles

N° de la grille	Titre de la grille	Chapitre	Méthode	Responsable de la grille	Statut
GRI-32010	Chapitre 1 (Accompagné traceur)_3	Chapitre 1	Accompagné traceur	Roger FAURE	CLÔTURÉE
GRI-32009	Chapitre 1 (Accompagné traceur)_2	Chapitre 1	Accompagné traceur	Roger FAURE	CLÔTURÉE



19

RECEPTION DU RAPPORT FINAL PAR L'ESSMS

Réception du rapport par l'ESSMS



Vous recevez un mail dès envoi du rapport par l'organisme évaluateur.

Commencer une démarche

1. Connectez vous à votre compte Synaé

Auto-évaluation

Procéder à l'auto-évaluation de vos établissements ou services sociaux et médico-sociaux.

[Commencer la démarche →](#)

Évaluation par un organisme

Procéder à la création de vos évaluations et à leur suivi.

[Commencer la démarche →](#)

Les missions d'évaluation

N° de la mission	ESSMS évalué(s)	L'organisme évaluateur	Date de création	Statut
MISSION-10002	CSAPA CH SELESTAT	CEPEE CONSULTANT	26 septembre 2022	EN COURS
MISSION-8005	EHPAD LES BERGES DE L'EHN, EHPAD LES MAISONS DU DR OBERKIRCH	CEPEE CONSULTANT	20 septembre 2022	EN COURS

[Voir toutes →](#)

2. Ouvrez la mission en cliquant sur son numéro

Réception du rapport par l'ESSMS



Mission d'évaluation (MISSION-10002) **EN COURS**

Informations

Evaluations

N° de l'évaluation	ESSMS évalué	Coordonnateur	Statut
EVAL-8001	CSAPA CH SELESTAT	Audrey LEBEL	RAPPORT FINAL

Ouvrez l'évaluation avec le statut « rapport final » en cliquant sur son numéro

Réception du rapport par l'ESSMS



Cliquez ici pour accuser réception du rapport final

Mission d'évaluation (MISSION-10002)
Évaluation (EVAL-8001) **RAPPORT FINAL**

Informations

Informations générales >

Établissement et service social ou médico-social (ESSMS)

ACCUSÉ RÉCEPTION DU RAPPORT FINAL D'ÉVALUATION

Réception du rapport par l'ESSMS



Mission d'évaluation (MISSION-10002)
Évaluation (EVAL-8001)

RAPPORT FINAL

Accusé réception du rapport final d'évaluation

AB



Rapport_final_20220926.pdf

26 sept. 22 22:04:03



En cliquant ici, j'accuse réception du rapport d'évaluation final transmis par l'organisme évaluateur et je le transmets automatiquement à la HAS. Pour mémoire, je dois également transmettre le rapport à mon/mes autorité(s) de tarification et de contrôle.

ABANDONNER

ENREGISTRER

VALIDER

1. Cliquez ici pour télécharger le rapport final

2. Cliquez ici pour accuser réception du rapport final

3. Cliquez sur « valider »

Réception du rapport par l'ESSMS



L'évaluation a été clôturée et le rapport transmis à la HAS.

Mission d'évaluation (MISSION-10002)
Évaluation (EVAL-8001)

CLÔTURÉE

Informations

Rapport

Vous pouvez accéder au rapport final en cliquant ici

Informations générales

Établissement et service social ou médico-social (ESSMS)
CSAPA CH SELESTAT

Coordonnateur de l'évaluation
Audrey LEBEL



20

CREATION D'UNE NOUVELLE EVALUATION

Création d'une nouvelle évaluation



Si la mission d'évaluation comporte plusieurs évaluations à réaliser, vous pouvez les créer toutes au même moment ou les créer de manière différenciées.

Bienvenue dans Synaé

1. Connectez vous à votre compte Synaé

Dépôt du courrier de recevabilité et attestation d'accréditation

Déposer le courrier de recevabilité ou l'attestation d'accréditation qui vous a été adressé par l'instance nationale d'accréditation.

Conduite d'une évaluation

Accéder aux missions qui me sont confiées.

[Accéder →](#)

Les missions d'évaluation

Vous pouvez consulter les évaluations en cliquant sur l'identifiant de la mission d'évaluation.

N° de la mission	ESSMS évalué(s)	Réfèrent ESSMS	Date de création	Statut
MISSION-12001	CHU BIBIANE BELL, CHRS BIBIANE BELL - ACCUEIL GESSIEN	Arianne BUSQUE	03/10/2022	EN COURS
MISSION-10010	CHRS BIBIANE BELL - ACCUEIL GESSIEN, CHU BIBIANE BELL	Arianne BUSQUE	29/09/2022	CLÔTURÉE
MISSION-10002	CSAPA CH SELESTAT	Arianne BUSQUE	26/09/2022	CLÔTURÉE

[Voir toutes →](#)

2. Ouvrez la mission en cliquant sur son numéro

Création d'une nouvelle évaluation



Synaé
Évaluation des établissements et services sociaux et médico-sociaux

CEPEE CONSULTANT



Eglantine BOSSE

Mission d'évaluation (MISSION-12001) **EN COURS**

CRÉER UNE NOUVELLE ÉVALUATION

Informations

Evaluations

N° de l'évaluation	ESSMS évalué	Coordonnateur	Statut
EVAL-9001	CHRS BIBIANE BELL - ACCUEIL GESSIEN	Roger FAURE	EN COURS

Cliquez ici pour créer une nouvelle évaluation

Création d'une nouvelle évaluation



Mission d'évaluation (MISSION-12001) **EN COURS**

Créer une nouvelle évaluation

Vous êtes sur le point de créer une nouvelle évaluation. Souhaitez vous continuer?

ABANDONNER **ENREGISTRER** **VALIDER**

Cliquez ici pour valider la création de la nouvelle évaluation

Création d'une nouvelle évaluation



La nouvelle évaluation est créée, cliquez sur son numéro pour l'ouvrir.

Mission d'évaluation (MISSION-12001) **EN COURS**

La création a été réalisée avec succès, vous pouvez dès à présent commencer votre/vos évaluation(s).

Informations


Evaluations

N° de l'évaluation	ESSMS évalué	Coordonnateur	Statut
EVAL-9002			NOUVEAU
EVAL-9001	CHRS BIBIANE BELL - ACCUEIL GESSIEN	Roger FAURE	EN COURS

Création d'une nouvelle évaluation



1. Cliquez sur « Actions »



2. Sélectionnez « Renseignement des informations générales », pour la suite vous pouvez vous référer à la partie « création d'une évaluation » du présent guide.



21

EVALUATION EN MODE HORS LIGNE (export et import d'une grille)

Evaluation en mode hors ligne



Vous pouvez télécharger les grilles d'évaluation vides avant de partir en visite d'évaluation, pour le cas où vous n'auriez pas de connexion internet sur site.

Cette action doit être répétée par chaque évaluateur pour chacune des grilles qui lui sont assignées.

Une fois ces grilles complétées, elles pourront être importées dans Synaé.

Evaluation en mode hors ligne

Téléchargement des grilles vides

Coordonnateur
&
Evaluateur

Cliquez sur « Télécharger la grille vide » pour enregistrer la grille sur votre ordinateur

Mission d'évaluation (MISSION-36005) > Évaluation (EVAL-32001)
Grille d'évaluation (GRI-58008) **EN COURS**

Remplir la grille

FILL GRID ANSWERS

TÉLÉCHARGER LA GRILLE VIDE IMPORTER LA GRILLE COMPLÉTÉE

Chapitre 3 (Méthode : Audit système)

Coter chaque élément d'évaluation (E.E) d'un critère dans la grille ci-dessous.

> ESSMS

> Professionnels

ABANDONNER ENREGISTRER CLÔTURER

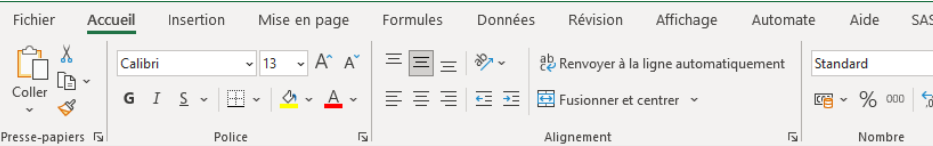
Informations

Établissement(s)	EHPAD SOLFERINO, EHPAD LA ROSERAIE, EHPAD L'ECLAIRCIE, RÉSIDENCE AUTONOMIE NOTRE MAISON	Nom du responsable	Roger FAURE
Titre de la grille	Chapitre 3 (Audit système)	Vous avez rempli 0% de la grille.	

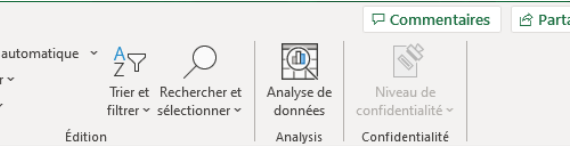
Evaluation en mode hors ligne

Remplissage de la grille

Coordonnateur
&
Evaluateur



Saisissez les cotations
dans la colonne dédiée
(colonne F)



Merci de saisir les cotations dans la colonne dédiée et de renseigner les éléments de réponses en dehors des cellules grises.									
Chapitre	Thématique	Objectif	Critère	Intitulé	Cotation (E... uniquement)	Niveau d'exigence	Éléments de preuve consultés	Éléments justificatifs (si cotation "non concerné")	Commentaires (axes forts, axes de progrès)
Chapitre 3 - L'ESSMS	BIENTRAITANCE ET ÉTHIQUE	Objectif 3.1	Critère 3.1.1	L'ESSMS définit sa stratégie en matière de bientraitance et en partage une définition commune avec l'ensemble des acteurs.		Standard			
Chapitre 3 - L'ESSMS	BIENTRAITANCE ET ÉTHIQUE	Objectif 3.1	Critère 3.1.1	E.E. L'ESSMS définit sa stratégie en matière de bientraitance.					
Chapitre 3 - L'ESSMS	BIENTRAITANCE ET ÉTHIQUE	Objectif 3.1	Critère 3.1.1	E.E. L'ESSMS partage une définition commune de la bientraitance avec l'ensemble des acteurs (personnes accompagnées, professionnels, E.E. L'ESSMS questionne régulièrement sa stratégie en matière de bientraitance.					
Chapitre 3 - L'ESSMS	BIENTRAITANCE ET ÉTHIQUE	Objectif 3.1	Critère 3.1.1	L'ESSMS définit l'organisation et les modalités de déploiement de sa démarche de bientraitance et met à disposition les outils adaptés.		Standard			
Chapitre 3 - L'ESSMS	BIENTRAITANCE ET ÉTHIQUE	Objectif 3.1	Critère 3.1.2	E.E. L'ESSMS définit l'organisation et les modalités de déploiement de sa démarche de bientraitance.					
Chapitre 3 - L'ESSMS	BIENTRAITANCE ET ÉTHIQUE	Objectif 3.1	Critère 3.1.2	E.E. L'ESSMS associe l'ensemble des acteurs au déploiement de cette démarche.					
Chapitre 3 - L'ESSMS	BIENTRAITANCE ET ÉTHIQUE	Objectif 3.1	Critère 3.1.2	E.E. L'ESSMS met à disposition des moyens et des outils permettant son déploiement.					
Chapitre 3 - L'ESSMS	BIENTRAITANCE ET ÉTHIQUE	Objectif 3.1	Critère 3.1.3	L'ESSMS organise des actions de sensibilisation à la bientraitance pour tout nouvel intervenant (partenaire, bénévole,...)		Standard			
Chapitre 3 - L'ESSMS	BIENTRAITANCE ET ÉTHIQUE	Objectif 3.1	Critère 3.1.3	E.E. L'ESSMS organise des actions de sensibilisation à la bientraitance pour tout nouvel intervenant (partenaire, bénévole,...).					
Chapitre 3 - L'ESSMS	DROITS DE LA PERSONNE ACCOMPAGNÉE	Objectif 3.2	Critère 3.2.2	L'ESSMS garantit un cadre de vie respectueux des droits fondamentaux des personnes accompagnées.		Standard			
Chapitre 3 - L'ESSMS	DROITS DE LA PERSONNE ACCOMPAGNÉE	Objectif 3.2	Critère 3.2.2	E.E. L'ESSMS organise ses espaces de vie pour apporter un cadre de vie respectueux de l'intimité, de l'intégrité et de la dignité aux personnes					
Chapitre 3 - L'ESSMS	DROITS DE LA PERSONNE ACCOMPAGNÉE	Objectif 3.2	Critère 3.2.2	E.E. L'ESSMS s'assure de la bonne utilisation de ces espaces.					

Saisissez les
éléments de
réponse en
dehors des
cellules grises



Les cotations erronées n'apparaîtront pas dans Synaé (ex : une cotation RI lors d'un entretien avec un professionnel ou la gouvernance).

Evaluation en mode hors ligne

Import de la grille complétée

Coordonnateur
&
Evaluateur

Cliquez sur « Importer la grille complétée » pour charger votre saisie dans Synaé

Mission d'évaluation (MISSION-36005) > Évaluation (EVAL-32001)
Grille d'évaluation (GRI-58008) **EN COURS**

Remplir la grille

FILL GRID ANSWERS

TÉLÉCHARGER LA GRILLE VIDE

IMPORTER LA GRILLE COMPLÉTÉE

Chapitre 3 (Méthode : Audit système)

Coter chaque élément d'évaluation (E.E) d'un critère dans la grille ci-dessous.

> ESSMS

> Professionnels

ABANDONNER

ENREGISTRER

CLÔTURER

Informations

Établissement(s) EHPAD SOLFERINO, EHPAD LA ROSERAIE, EHPAD L'ECLAIRCIE, RÉSIDENCE AUTONOMIE NOTRE MAISON

Titre de la grille Chapitre 3 (Audit système)

Nom du responsable Roger FAURE

Vous avez rempli 0% de la grille.

Evaluation en mode hors ligne

Import de la grille complétée

Coordonnateur
&
Evaluateur

Mission d'évaluation (MISSION-36005) > Evaluation (EVAL-32001)
Grille d'évaluation (GRI-58008) **EN COURS**

Remplir la grille

FILL GRID ANSWERS

TÉLÉCHARGER LA GRILLE VIDE IMPORTER LA GRILLE COMPLÉTÉE

Chapitre 3 (Méthode : Audit système)

Coter chaque élément d'évaluation (E.E) d'un critère

> ESSMS

> Professionnels

Choisir un fichier Grille Chap_ème) (2).xlsx

ABANDONNER VALIDER

CLÔTURER

Informations

Établissement(s) EHPAD SOLFERINO, EHPAD LA ROSERAIE, EHPAD L'ECLAIRCIE, RÉSIDENCE AUTONOMIE NOTRE MAISON

Nom du responsable Roger FAURE

Titre de la grille Chapitre 3 (Audit système)

Vous avez rempli 0% de la grille.

1. Cliquez sur « Choisir un fichier »

2. Cliquez sur « Valider »



Avant de valider, vérifiez bien que vous avez sélectionné le bon fichier à importer.
A défaut aucun élément ne sera importé.

Evaluation en mode hors ligne

Import de la grille complétée



Lorsque vous ouvrez la grille correspondante, vous retrouvez les éléments saisis dans le fichier Excel et pouvez poursuivre directement dans Synaé.

Mission d'évaluation (MISSION-31003) > External Evaluation (EVAL-33001)
Grille d'évaluation (GRI-59008) **EN COURS**

Objectif 3.1 : L'ESSMS définit et déploie sa stratégie en matière de bientraitance.

Critère 3.1.1 : L'ESSMS définit sa stratégie en matière de bientraitance et en partage une définition commune avec l'ensemble des acteurs.

E.E. : L'ESSMS définit sa stratégie en matière de bientraitance.

☐ 1 - Pas du tout satisfaisant

☐ 2 - Plutôt pas satisfaisant

☒ 3 - Plutôt satisfaisant

☐ 4 - Tout à fait satisfaisant

☐ ★ - Optimisé

☐ Non concerné

E.E. : L'ESSMS partage une définition commune de la bientraitance avec l'ensemble des acteurs (personnes accompagnées, professionnels, partenaires).

☐ 1 - Pas du tout satisfaisant

☐ 2 - Plutôt pas satisfaisant

☐ 3 - Plutôt satisfaisant

☒ 4 - Tout à fait satisfaisant

☐ ★ - Optimisé

☐ Non concerné

E.E. : L'ESSMS questionne régulièrement sa stratégie en matière de bientraitance.

☐ 1 - Pas du tout satisfaisant

☐ 2 - Plutôt pas satisfaisant

☒ 3 - Plutôt satisfaisant

☐ 4 - Tout à fait satisfaisant

☐ ★ - Optimisé

☐ Non concerné

Éléments de preuve consultés ★

Test